

農畜産業振興機構等が提供している野菜関連情報について

参考資料2

農畜産業振興機構では、ホームページで次のような野菜に関する様々な情報を提供しています。
<http://www.alic.go.jp/vegetable/index.html>

①野菜のトップページからの情報提供

トップページの内容と、アクセス方法をご紹介します！

トップページ右側のバナーをクリックすると、以下の情報が見られます。

各種業務の実施に関する情報
 野菜価格安定制度 | 指定野菜価格安定対策事業 | 契約野菜安定供給事業
 特定野菜等供給地育成価格差補給事業 | 野菜農業振興事業
 重要野菜等需給調整事業

情報誌
 月報 野菜情報
 今月の話題
 需給動向
 今月の野菜
 産地紹介
 野菜のいろいろ
 調査報告(国内)
 調査報告(海外)
 情報コーナー
 農林水産省から
 機構から

統計資料
 野菜の需給・価格動向レポート
 市況動向
 輸入動向
 植物防疫検査数値
 生鮮野菜の購入数量及び支出金額
 消費者物価指数
 野菜小売価格
 生産動向

知識
 野菜ブック、野菜図鑑、四季の野菜
 野菜マップ
 迷い算で...
 やまのひみつ
 野菜のレシピ
 野菜の栄養
 おすすめ野菜

NEW
 「野菜マップ」は、平成24年10月26日よりリニューアルしました。新たなコンテンツとして、都道府県別に主な野菜の旬カレンダーや品目別データを追加し、野菜の生産地の情報を都道府県別・品目別で見ることができるようになりました。

次ページのページ探へはこちらをクリック!

pickup! 野菜価格安定制度等各種野菜関係制度の紹介

野菜
 野菜分野の各種業務の概要、情報誌「野菜情報」の記事、統計資料など

野菜価格安定制度
 野菜価格安定制度の概要
 野菜価格安定制度に係る関係法令等
 大規模生産者の登録に関するご案内

指定野菜価格安定対策事業について
 事業の概要

制度に加入するための条件や登録手続きの流れ等を紹介しています。

pickup! 野菜需給協議会サイト

野菜需給協議会へようこそ

『野菜需給協議会』は独立行政法人農畜産業振興機構に事務局を置く組織です。
 【野菜需給協議会】とは
 各会員団体HPへのリンク
 【野菜需給協議会】開催履歴及び資料
 【野菜需給・価格情報委員会】開催履歴及び資料
 【野菜需給・価格情報委員会】消費分科会、開催履歴及び資料

野菜需給協議会の活動の他、消費者団体や野菜関係団体による消費拡大に係るイベント情報等を提供しています。

pickup! 野菜の旬ナビゲーション【ベジシャス】

野菜(Vegetable)を知って美味しく(Delicious)食べよう

野菜の旬ナビゲーション
 野菜産地の「物語・魅力・不思議」を発掘し、1人分にとりわった野菜

野菜をより身近に感じてもらえるよう、旬の野菜に隠された「物語・魅力・不思議」を発掘し、レシピとともに紹介しています。

pickup! 加工・業務用交流会コーナー

加工・業務用野菜産地と実需者との交流会コーナー

独立行政法人農畜産業振興機構では、需要が増加している加工・業務用野菜の国内生産を拡大するため、生産者と食品メーカー、外食業者、流通業者など実需者等との交流会を主催しております。また、交流会と並行して、交流会前後数か月間、機構のホームページ「野菜契約取引マッチング・ゲート」上に出席者の情報を掲載し、生産者と実需者との契約取引の一層の推進を図っております。

加工・業務用野菜の産地と実需者を結び交流会の開催内容を紹介しています。また、「野菜契約取引マッチング・ゲート」として、交流会の出席者の取扱品目や生産現場の概要を紹介しています。

②ベジ探からの情報

トップページ右側のバナーをクリックすると、以下の情報が見られます。

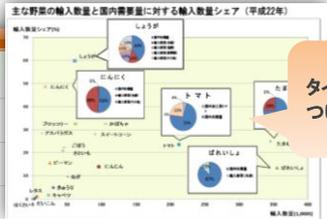
pickup! 野菜の需給・価格動向レポート



野菜の需給や価格見直し等を隔週で提供しています。こちらのバナーからご覧になれます。過去のレポートもこちらからご覧になれます。

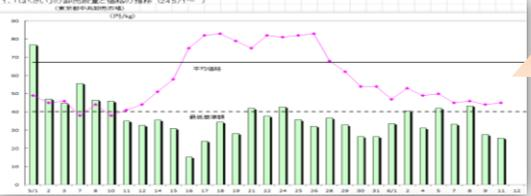
pickup! 野菜需給トピックス

- 2012/06/04 夏秋野菜（果菜類）の作付面積の動向について
- 2012/05/21 ばいれいしょの需給動向について
- 2012/05/09 主な野菜の輸入状況について
- 2012/04/16 だいごんの供給状況について



タイムリーな野菜のトピックについて、まとめています。

pickup! 野菜の卸売価格グラフ



野菜の卸売価格のグラフを毎日更新しています。

pickup! おすすめ野菜

- 2012/06/04 24年6月上旬はほうれんそう、レタス、きゅうり
- 2012/05/21 24年5月下旬はばいれいしょ、なす、にんじん
- 2012/05/09 24年5月中旬はキャベツ、はくさい、にんじん
- 2012/04/16 24年4月下旬はきゅうり、ねぎ、ピーマン

<今後の卸売価格動向>

- ほうれんそう → 半年前まで価格
- レタス → 半年前まで価格
- きゅうり → 半年前まで価格

その時々のお食べ野菜を紹介しています。

pickup! 野菜マップ

NEW

野菜の生産地の情報を、都道府県別、品目別で見ることができます。

サイトマップからも各コンテンツに飛ぶことができます。

資料として使用しやすい一覧表等を、『野菜の公表資料』としてまとめています。

野菜の卸売価格や市場入荷数量、輸出入情報などの条件指定検索が可能です。

野菜の需給・価格動向レポート

野菜需給トピックス

卸売価格グラフ

おすすめ野菜

野菜マップ

野菜情報

消費者コーナー

野菜供給計画作成システム

野菜の公表資料

野菜のデータ検索

野菜の様々な統計データ等を資料として使用しやすい一覧表等にまとめたものを主に掲載し随時更新しております。

(1) 卸売価格動向 (2) 消費動向 (3) 輸出入数量・金額 (4) 気象情報

公表資料について、さらに詳細な条件指定検索を行うことができます。

① データ一覧

検索項目	検索結果	検索イメージ
1 入荷額・単価 (日別)	市場（都市）品目を指定すると、産地ごとの日別の入荷額、単価を表示します。 【注】1都市19産地・2009年10月以降のデータ	
2 入荷額・単価 (旬別)	市場、産地を指定すると、その旬別の旬別の入荷額、単価を表示します。 【注】1都市19産地・1979年以降のデータ	
3 入荷額・単価 (年度・月別)	市場、産地を指定すると、月別、有計の入荷額、単価を表示します。 【注】1都市19産地・1984年以降のデータ	
4 入荷額・単価 (年度・産地別)	市場、品目、産地を指定すると、入荷額、単価及びその産地の構成比率の構成比率の構成比率を表示します。 【注】1都市19産地・1984年以降のデータ	
5 入荷額・単価 (年度の5カ年)	市場、品目を指定すると、産地別に入荷額、単価及び、その産地が市場に占める構成比率を表示します。 【注】1都市19産地・1984年以降のデータ	

② データベース検索画面

データベース検索を行います。
【表示】で検索する表を選択した後、各検索条件を入力して検索ボタンをクリックしてください。
【検索】のボタンは必須です。

(1) 卸売市場別入荷額・価格 (2) 消費動向・輸入金額 (3) 輸出入情報 (4) 気象情報 (5) 生産動向

表選択 [入荷額・単価(日別)] 期間指定 2009年 1月

対象都市 関東アロシヨ産地系 品目 ほうれん

検索

CSVダウンロード PDF印刷

数値 (単位=kg)	1日	2日	3日	4日	5日	6日	7日	8日	9日	10日	11日	12日	13日	14日	15日
合計	951,093	424,140	435,983	435,944	380,051	468,926									
千産	388,053	164,135	175,084	172,997	132,893	207,416									
神奈川	503,013	215,668	245,693	219,939	210,620	233,173									

データベース検索画面では、選択項目を最低限にすることで、簡単に検索を行えるようになっています。

また、どのようなデータが検索できるのかを紹介したヘルプ機能や帳票イメージを付し、検索結果はPDFでそのまま印刷できます。

野菜マップが 10月26日にリニューアル!

野菜の生産地の情報を道府県別・品目別で見ることができるようになりました。

1. 野菜マップへのアクセスは、ベジ探のトップページから（現行どおり）



2. 新しくなった野菜マップのトップページへ



調べたい都道府県を選択すると...
(2ページへ)

調べたい品目を選択すると...
(3ページへ)

3. 調べたい都道府県を選択すると・・・

都道府県別データ

都道府県を選択すると

- ① 主な野菜の作付面積と収穫量
- ② 野菜の産出額（上位20品目）
- ③ 主な野菜の旬のカレンダー
- ④ 主な野菜の産地

見るることができます

東京都

① 主な野菜の作付面積と収穫量

② 野菜の産出額（上位20品目）

③ 主な野菜の旬のカレンダー

④ 主な野菜の産地

⑤ さらに詳しく知りたい方はコチラ

① 主な野菜の作付面積と収穫量を一覧表にしました！

【東京都】 主な野菜の作付面積と収

	作付面積(ha)	収穫量(t)	出荷量(t)	作付
キャベツ	235	10,200	9,530	
春キャベツ	121	5,660	5,320	
夏秋キャベツ	21	782	718	
冬キャベツ	93	3,760	3,490	
ぎゅうり	81	1,970	1,700	

② 野菜の産出額をランキング形式にしました！

【東京都】 野菜の産出額の順位

順位	農産物	産出額	構成
1位	野菜の産出額	167	100.0
2位	こまつな	26	15.6
3位	ほうれんそう	19	11.4
	トマト	13	7.8

③ 主な野菜の出荷時期を見やすいカレンダーにしました！

【東京都】 主な野菜の旬のカレンダー

品目/月	1月	2月	3月	4月	5月	6月	7月	8月
キャベツ							→	
さといも								
だいこん							→	
にんじん	→	→	→					
ねぎ					→			

④ 主な野菜の産地を一覧にしました！

【東京都】 主な野菜の産地

品目	産地名	区域
カリフラワー	区 部	練馬区、足立区
	多 摩	三鷹市、立川市、町田市
こまつな	区 部	江戸川区、足立区、葛飾区、世田谷
	多 摩	八王子市、武蔵村山市、町田市、立府中市、東久留米市
ブロッコリー	区 部	練馬区
	多 摩	立川市、三鷹市、町田市、八王子市

⑤ さらに詳しく知りたい方は、各都道府県のページへ！

東京農業 WEBサイト

トウキョウでとれたおいしい食材、ご存知ですか？

特集

東京農業を「見て」「買って」「体験できる」農業が都内各地で開催されます！

簡単アクセス！

4. 調べたい品目を選択すると・・・

品目別データ

各野菜のボタンを選択すると ① 東京都中央卸売市場における月別入荷実績
② 大阪中央卸売市場における月別入荷実績 ③ 主要産地 を見ることができます

指定野菜

キャベツ	きゅうり	さといも	だいこん	たまねぎ	トマト
ブロッコリー	にんじん	ねぎ	はくさい	げいしよ	ピーマン
ほうろく	レタス				

特定野菜

アスパラガス	いちご				
カリフラワー	かんしょ	ブロッコリー			
せやえんどう	ししとうがらし				
セルリー	もろおち	ちりめん			
にんにく	ひき				
メロン	やまのいも				

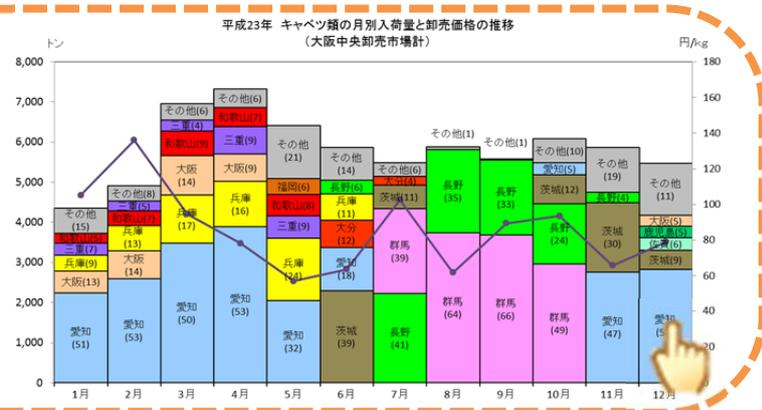
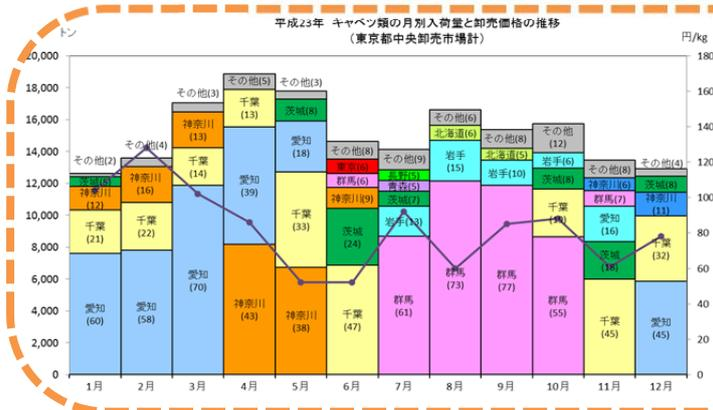
キャベツ

① **東京** 東京都中央卸売市場における月別入荷実績

② **大阪** 大阪中央卸売市場における月別入荷実績

③ **主要産地**

① ② 市場別の入荷量を産地変遷が分かりやすいようにグラフにまとめました!



③ 野菜の主産地を、品目別に日本地図でわかりやすく表現しました。



<http://vegetan.alic.go.jp/yasaimap/vt-yasaimap.html>

キーワードは、**野菜マップ**で検索

独立行政法人農畜産業振興機構
野菜需給部需給業務課
TEL03-3583-9483

野菜の需給・価格動向レポート(平成24年11月5日版)

1 主要野菜の生産出荷状況

種類	10月の価格動向				生育及び価格の11月の見通し			
	(参考)保証基準額の算定の基となる平均価格	指定野菜の関東・近畿ブロック旬別平均販売価格						
		上旬	中旬	下旬				
葉 茎 菜	キャベツ 	74.19	47	38	42	・入荷見込量: 13,862 (103) ・主産地: 千葉 (45)、茨城 (18)、愛知 (16)、東京 (4)	・千葉産は、夏場の少雨の影響で生育が遅れていたものの、生育が回復し、順調な生育、出荷となり、平年並みの出荷の見込み。茨城産は、夏場の少雨の影響を受け、少なめの出荷の見込み。愛知産は、順調な生育で玉の肥大も進み、潤沢な出荷の見込み。 ・千葉産と愛知産の出荷が潤沢と見込まれることから、価格は、引き続き平年を下回って推移する見込み。	
		88.91	47	42	50	・入荷見込量: 4,000t (99) ・主産地: 愛知 (52)、茨城 (28)		
	ねぎ 	218.22	328	263	254	・入荷見込数量: 5,691t (95) ・主産地: 青森 (19)、新潟 (15)、秋田 (12)、茨城 (8)、埼玉 (7)、千葉 (6)、群馬 (5)、栃木 (4)	・青森産は、病虫害の発生が多く下等級品が多いものの、順調な生育となり、上旬に出荷のピークを迎え、平年並みの出荷となる見込み。新潟産は、生育が進み太物の比率が高くなるものの、夏場の少雨の影響で細物が多かったため、トータルでは平年には届かない見込み。秋田産は、細ものが多く、平年より少なめの出荷となる見込み。 ・新潟産及び秋田産が少なめと見込まれることから、価格は、引き続き平年を上回って推移する見込み。	
		314.62	363	301	313	・入荷見込数量: 800t (85) ・主産地: 北海道 (47)、鳥取 (19)、群馬 (8)、福井 (8)		
	はくさい 	54.1	49	46	55	・入荷見込量: 13,363t (105) ・主産地: 茨城 (84)	・茨城産は、定植時期の生育の遅れが解消し、順調な出荷の見込み。 ・順調な出荷が見込まれることから、価格は、平年並みに推移する見込み。	
		69.44	46	43	64	・入荷見込量: 5,300t (109) ・主産地: 茨城 (44)、長野 (25)、熊本 (10)、大分 (8)		
	ほうれんそう 	350.1	700	583	491	・入荷見込量: 1,880t (97) ・主産地: 群馬 (42)、千葉 (17)、茨城 (13)、埼玉 (13)	・群馬産は、病害もなく順調な生育となり、中旬のピークに向けて出荷量の増加が見込まれる。千葉産は、平年並みの出荷の見込み。 ・群馬産の出荷の増加が見込まれることから、平年を上回っている価格は、平年並みに近づき見込み。	
		416.76	730	567	568	・入荷見込量: 630t (79) ・主産地: 徳島 (37)、岐阜 (35)、福岡 (12)、群馬 (9)		
	レタス 	136.79	99	113	99	・入荷見込量: 7,822t (103) ・主産地: 茨城 (68)、兵庫 (10)、香川 (5)	・茨城産は、順調な生育となり品質良好で玉伸びも良く大玉傾向となっており、中旬まで出荷のピークを迎え、平年並みの出荷となる見込み。兵庫産は、天候不順の影響で生育が遅れ、少なめの出荷となる見込み。 ・兵庫産の出荷が少なめと見込まれることから、平年を下回っていた価格は、平年並みに近づき見込み。	
		147.25	119	142	146	・入荷見込量: 1,450t (100) ・主産地: 兵庫 (39)、茨城 (24)、徳島 (17)、香川 (14)		
たまねぎ 	76.15	76	73	67	・入荷見込量: 10,578t (111) ・主産地: 北海道 (88)、輸入 (9)	・北海道産は、収穫が終了し、作柄良好で前年を上回る出荷となっている。今後も平年並みの出荷の見込み。 ・順調な出荷が見込まれることから、価格は、引き続き平年並みに推移する見込み。		
	76.15	77	76	69	・入荷見込量: 4,000t (106) ・主産地: 北海道 (59)、兵庫 (37)			
果 菜	きゅうり 	262.75	226	264	294	・入荷見込量: 4,800t (100) ・主産地: 埼玉 (34)、群馬 (18)、宮崎 (15)、千葉 (10)、高知 (7)、茨城 (7)	・埼玉産は、順調な生育となり、平年並みの出荷の見込み。群馬産は、平年並みの出荷となっているものの、前進化した出荷の影響で、平年より早めの切り上がりとなり、出荷量が減少する見込み。 ・群馬産の出荷の減少が見込まれることから、価格は、平年よりやや上回って推移する見込み。	
		284.72	262	252	285	・入荷見込量: 1,050t (109) ・主産地: 宮崎 (35)、高知 (19)、群馬 (12)、大阪 (10)、北海道 (7)		
	トマト 	315.83	470	600	635	・入荷見込量: 5,110t (100) ・主産地: 熊本 (36)、千葉 (17)、愛知 (16)、茨城 (11)、静岡 (5)	・熊本産は、順調な生育で、中旬から出荷量が増加する見込み。千葉産は、今後生育が回復し、出荷量が増加するものの、平年よりは少ない見込み。愛知産は、出荷が本格化し、中旬から増加する見込み。 ・中旬から熊本産や愛知産の出荷量の増加が見込まれるものの、需要が堅調なことから、価格は、引き続き平年を上回って推移する見込み。 (※トピック欄参照)	
		337.88	495	593	637	・入荷見込量: 950t (95) ・主産地: 熊本 (43)、岐阜 (12)、愛知 (10)、福岡 (7)、石川 (6)、徳島 (6)		
	なす 	301	257	212	246	・入荷見込量: 2,610t (100) ・主産地: 高知 (56)、福岡 (16)、栃木 (7)、群馬 (4)	・高知産は、好天に恵まれ順調な生育で、平年並みの出荷の見込み。福岡産は、夏場の高温の影響で少なめの出荷となり、中旬までは少なめの見込み。 ・福岡産の出荷が少なめと見込まれることから、平年を下回っている価格は、平年並みに近づき見込み。	
		263.21	218	198	237	・入荷見込量: 480t (96) ・主産地: 高知 (31)、熊本 (21)、岡山 (12)、徳島 (10)、福岡 (9)		
	ピーマン 	263.58	181	201	242	・入荷見込量: 1,690t (100) ・主産地: 茨城 (68)、高知 (11)、宮崎 (10)	・茨城産は、生育が順調で、平年並みの出荷となっているものの、まとまった量の出荷は中旬までとなる見込み。高知産及び宮崎産は、順調な出荷の見込み。 ・順調な出荷が見込まれることから、価格は、平年並みに推移する見込み。	
		282.16	237	229	244	・入荷見込量: 350t (115) ・主産地: 宮崎 (39)、高知 (31)、鹿児島 (12)、兵庫 (6)		
	根 菜	だいこん 	64.33	82	65	69	・入荷見込量: 12,718t (102) ・主産地: 千葉 (68)、神奈川 (13)	・千葉産は、定植時の遅れも回復して、出荷が本格化し、平年並みの出荷の見込み。神奈川産も、出荷開始となり、今後は平年並みの出荷の見込み。 ・順調な出荷が見込まれることから、価格は、平年並みに推移する見込み。
			76.48	88	68	78	・入荷見込量: 3,800t (101) ・主産地: 青森 (17)、千葉 (15)、長崎 (13)、北海道 (12)、和歌山 (11)、石川 (8)、徳島 (8)	
にんじん 		123.08	111	93	82	・入荷見込量: 7,715t (100) ・主産地: 千葉 (54)、北海道 (28)、輸入 (2)	・千葉産は、播種の遅れや生育の遅れが見られたものの、その後の生育は良好で、平年並みの出荷となる見込み。北海道産は、ピークを過ぎ中旬の切り上がりに向けて減少傾向となるものの、平年並みの出荷の見込み。 ・順調な出荷が見込まれることから、価格は、引き続き平年を下回って推移する見込み。	
		123.11	115	94	82	・入荷見込量: 2,400t (98) ・主産地: 北海道 (48)、長崎 (34)、千葉 (10)、鳥取 (6)		

種類	10月の価格動向				生育及び価格の11月の見通し	
	(参考) 保証基準額の算定の基となる平均価格	指定野菜の関東・近畿ブロック旬別平均販売価格				
		上旬	中旬	下旬		
いも	さといも	200.88	236	225	199	・入荷見込量：1,337t (101) ・主産地：埼玉 (52)、千葉 (19)、栃木 (6)、輸入 (6) ・埼玉産は、収穫作業のピークを迎えている。夏場の少雨の影響で小玉傾向ではあるものの、平年並みの出荷の見込み。千葉産は、生育が順調で、平年並みの出荷の見込み。 ・順調な出荷が見込まれることから、価格は、平年並みに推移する見込み。
		207.2	209	187	213	
	ばれいしょ	88.17	77	78	79	・北海道産は、収穫が終了。収穫時の高温のため、腐れ等が見られるものの、平年並みの出荷の見込み。 ・当面は、順調な出荷が見込まれることから、価格は、引き続き平年を下回って推移する見込み。
	88.17	78	79	76		

- 1) 平均価格は、過去6年間の中央卸売市場の各指定野菜の卸売価格を物価指数で修正した価格の平均(消費税は除く。)
- 2) 旬別平均販売価格の赤字は平均価格を50%以上回るもの、背景ありは保証基準額(平均価格の90%)を下回るもの(消費税は除く。)
- 3) 単位は円/kg、上段は関東、下段は近畿ブロック。
- 4) 入荷見込量は、関東農政局及び近畿農政局「野菜の入荷量と価格の見通し」による。()内は前年対比。
- 5) 主産地は、東京都及び大阪府中央卸売市場への出荷の多い県名。()内は入荷シェアであり、関東は本年の見込み、近畿は前年の実績。
- 6) コメントは、都道府県、出荷団体、都道府県野菜価格安定法人、卸売会社等からの聴取りをもとに機構が作成したもの。

2 野菜の需要動向

年	生鮮野菜の購入数量及び金額 (1人当たりの購入数量と金額)				主要野菜の月別小売価格(東京都区部)の推移 (単位: 円/kg)									
	過去5か年平均		平成23年		平成24年		キャベツ		レタス		5か年比 (%)			
	購入数量 (g)	金額 (円)	購入数量 (g)	金額 (円)	購入数量 (g)	前年比	金額 (円)	前年比	過去5か年平均	平成24年	過去5か年平均	平成24年		
1月	4,263	1,528	4,310	1,573	4,189	97	1,634	104	166	230	138	547	690	126
2月	4,403	1,552	4,267	1,629	4,499	105	1,735	107	177	247	140	508	691	136
3月	4,815	1,721	4,867	1,788	4,584	94	1,851	104	188	238	126	461	692	150
4月	4,779	1,812	4,796	1,789	4,620	96	1,904	106	238	262	110	462	513	111
5月	5,109	1,894	5,171	1,820	4,945	96	1,948	107	172	196	114	380	409	108
6月	5,043	1,872	4,904	1,857	5,103	104	1,875	101	144	127	88	350	305	87
7月	4,441	1,696	4,362	1,759	4,386	101	1,675	95	160	119	75	324	292	90
8月	4,348	1,719	4,392	1,717	4,245	97	1,618	94	156	111	71	463	296	64
9月	4,831	1,804	4,598	1,803	4,916	107	1,703	94	155	101	65	562	307	55
10月	5,262	1,862	5,037	1,884		0		0	161	100	62	505	326	65
11月	5,016	1,636	5,091	1,613		0		0	162		0	371		0
12月	5,145	1,834	4,998	1,792		0		0	153		0	453		0

3 野菜の輸入動向

区分	野菜の輸入数量の推移 (単位: トン、%)				主な野菜の輸入動向 (単位: トン、%)				
	平成22年	平成23年	平成24年1~9月	平成24年9月	品目	輸入先	平成23年9月(A)	平成24年9月(B)	(B)/(A)
	前年比	前年比	前年同期比	前年同月比	たまねぎ	合計	22,743	23,144	102
生鮮野菜	820,687	133	915,091	112	中国	21,082	21,423	102	
加工野菜	1,677,840	107	1,803,510	107	アメリカ	1,649	1,659	101	
野菜合計	2,498,527	114	2,718,600	109	にんじん	合計	6,935	5,644	81
うち中国産野菜合計	1,284,449	117	1,409,984	110	中国	6,788	5,572	82	
中国産シェア	51	52	50	55	オーストラリア	63	37	59	
					ねぎ	合計	4,186	3,848	92
					中国	4,184	3,846	92	

4 トピック — トマトの需給状況 —

今年のトマトの価格は、高い状況が続いている。6月以降の需給動向を見ると、9月に比べて入荷量が平年を上回って推移した。他方、今年に入ってトマトの機能性に関する研究成果が相次いで発表されたこともあり、根強い人気に支えられ、購入数量も過去5か年平均を上回るような状況であったことから、価格は、平年を上回って推移した。

10月に入り、
 ① 夏場の高温による影響で、青森等の東北産が早めに切りあがったこと
 ② 千葉産、茨城産等の関東産が、8月の高温障害の影響で着果不良となったことから、出荷量が少なめになっていること
 等から、入荷量が平年を下回り、価格は大幅に上昇している。10月上旬の北日本が記録的な暖かさだったのをはじめ、暖かい秋で、需要が引き続き堅調と見られることも、価格上昇に寄与しているのではないかと考えられる。

今後は、後続の熊本産が、順調な生育で、11月中旬から出荷量の増加が見込まれることから、安定した入荷量になると見込まれる。

このため、価格は、徐々に落ち着いてくるものの、暖冬傾向が予想される中、需要は堅調さを維持すると考えられることから、平年を上回って推移する状況が続くと見込まれる。

トマトの入荷量と卸売価格の推移(6~10月、東京都中央卸売市場)

資料：青果物情報センター

熊本県八代地域の日照時間と平均気温

資料：ペジ探(原資料)「気象庁」

トマトの月別購入数量の推移

資料：ペジ探(原資料)総務省「家計調査(二人以上世帯(農林漁家世帯を除く))」

トマトの機能性に関する最近の研究成果

日時	内容	発表者
平成24年2月	トマトから「脂肪肝、血中中性脂肪改善に有効な健康成分を発見」との研究成果を発表。	京都大学の研究グループ
平成24年3月	「運動前または中間でのトマトジュースの摂取により運動疲労の軽減が期待できる」とを発表。	カゴメ総合研究所と鈴鹿医療科学大学薬学部の協同研究
平成24年5月	「トマトとアルコールを同時に摂取すると、血中アルコール濃度が低下させることをヒトで確認」との研究成果を発表。	アサヒグループホールディング株式会社とカゴメ株式会社の協同研究

食べてみたい話題の鍋料理の支持率 (単位: %)

話題の鍋料理	支持率
海鮮トマト鍋	70.4
日本酒しゃぶしゃぶ	66.0
ポタージュ鍋	62.2
汁なし鍋	52.5

資料：飲食店情報検索サイト「ぐるなび」の「2012年冬のトレンド鍋予報」(平成24年8月、20歳以上の男女1,404人に対して、話題の4種類の鍋について、どの程度食べたい)

●問い合わせ先 独立行政法人農畜産業振興機構 野菜需給部 需給業務課 村野、須藤、山田 TEL03-3583-9483、FAX03-3583-9484 ご意見、ご要望をお寄せください。
 ◆「野菜の需給・価格動向レポート」は月2回公表しています。公表時にメルマガでお知らせしますので、ご希望の方はペジ探のトップ画面、メルマガ配信登録・解除ボタンから登録してください。
 ★この「野菜の需給・価格動向レポート」は、http://vegetan.alic.go.jp/vegetable_report.htmlに掲載しています。

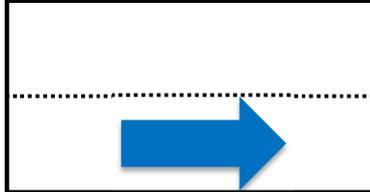
平成24年11月上中旬の「おすすめ野菜」

野菜の供給と価格は、季節や天候等によって大きく変化します。そうした中、現在比較的価格が落ち着いて推移し、食べごろである野菜のうちから数品目を、「おすすめ野菜」として紹介します。

11月上中旬の「おすすめ野菜」は、次のとおりです。

<今後の卸売価格動向> (点線は、平均価格)

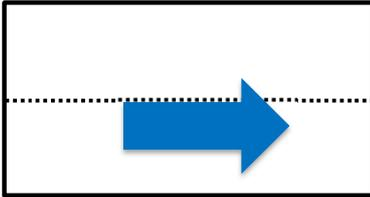
キャベツ



かなり安い

平年をかなり下回って推移

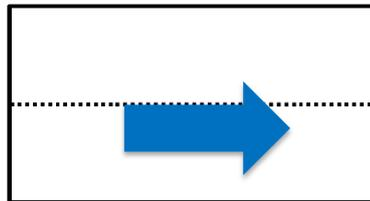

にんじん



安い

平年を下回って推移

ばれいしょ



旬です!

平年を下回って推移

なお、主要な野菜の需要・価格動向についての詳細はホームページ「[野菜の需給・価格動向レポート](http://vegetan.alic.go.jp/vegetable_report.html)」(平成24年11月5日版)に掲載しています。
http://vegetan.alic.go.jp/vegetable_report.html



野菜の消費量は産地と関係があるの？

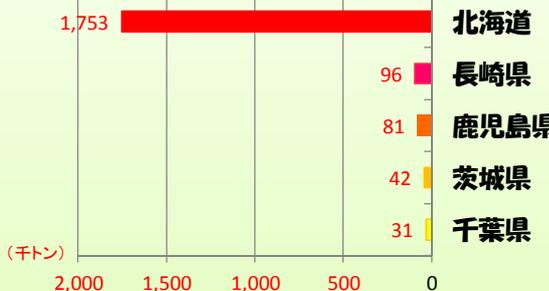
そうね。野菜によっていろいろだけど...
ばれいしょは消費地と産地に関係性がありそうよ。



へえ～

ばれいしょの生産量と購入量のベスト5を調べてみました。
すると、年間購入量1位の札幌市がある北海道は、生産量も全国1位！
年間購入量2位の長崎市がある長崎県は、生産量も全国2位！という結果になりました。

生産量のベスト5



参考 農林水産省「平成22年度 野菜生産出荷統計」より年間収穫量

購入量のベスト5



参考 総務省「家計調査(二人以上の世帯)1世帯当たりの購入数量、都道府県庁所在市別」より一人当たり年間購入量



農畜産業振興機構では、ページ探の野菜マップをリニューアルし、野菜の生産地の情報を拡充しました。
生産地の情報は「[野菜マップ](http://vegetan.alic.go.jp/yasaimap/vt-yasaimap.html)」(ばれいしょ)へ
<http://vegetan.alic.go.jp/yasaimap/vt-yasaimap.html>

●この「おすすめ野菜」は、下記のURLに掲載しています。
http://vegetan.alic.go.jp/vegetable_osusume.html

●ご意見・ご要望をこちらまでお寄せください。
独立行政法人農畜産業振興機構野菜需給部需給業務課
<https://www.alic.go.jp/form/vegetan.html>

野菜 (vegetable) を知って美味しく (Delicious) 食べよう



ベジシャス

～野菜の旬ナビゲーション～

第23号 2012.11

一般的に出回っている子いも用品種 (石川早生)



京いも

今月の特集はさといもです。

子孫繁栄の縁起物として、おめでたい日に食べられる野菜として有名なさといも。株の中心にある親いもを囲む子いもや孫いもが子だくさんイメージさせます。さといもは、食べる部位によって品種が異なり、親いもに付着した子いもを食べる品種、親いもを食べる品種、親いもと子いもの両方を食べる品種、葉柄(ズイキ)を食べる品種に分かれています。

さといもの中でも、親いもが40cm以上の大きさに成長する京いもは、宮崎ブランドに認定されています。その姿は、たけのこに似た円筒状で、皮がむきやすく、煮崩れしないのが特徴です。

○産地潜入ルポ

平成24年10月30日(火) 宮崎県小林市の倉菌一彦さん(47)の圃場に伺いました。



倉菌さんは、高校卒業と同時に実家を継いで農家になりました。現在は、ご両親を含めた3名で、京いもの他、きゅうり、ごぼう、かんしょ等を栽培しています。

京いもの栽培は、ご両親の時代から始めており、今年で35年目になります。

京いも栽培で苦労するのは、収穫・貯蔵の作業と出荷前に京いもの皮を剥いたり、洗浄をしたりする調整作業とのことです。収穫・貯蔵の作業は手作業が多く、話を聞いていると大切に扱われていると感じました。

食べ方をお伺いすると、味噌汁、煮物等が倉菌さんのおすすめでした♪

○宮崎県特産のいもなのに名前は京いも??

京いもは、明治時代に南方から導入され、「台湾いも」、「たけのこいも」とも呼ばれています。小林市で古くから栽培されていたものが原種となっています。

昭和30年頃、京いもの販売促進を図るため、小林市の農協、市役所、青果会社の関係者が京都に訪れたときに食べた精進料理の中のいも料理がおいしく、この料理にあやかりたいとの思いから、「京いも」という名前がついたとのこと。

現在は、宮崎特産の「京いも」としてその名が定着し、みやざきブランドとして全国に出荷されています。下処理が簡単で、輪切りにして焼いて食するなど調理がしやすいため、消費は伸びています。

作型/月	1月	2月	3月	4月	5月	6月	7月	8月	9月	10月	11月	12月
普通栽培				●								

●: 播種

■: 収穫・出荷



京いもは、収穫後、3週間ほど土中に貯蔵し、いもの茎を腐らせませす。水洗い後陰干し乾燥してから、箱詰め・出荷を行います。

今回の取材先では、土の下に京いもが貯蔵されている圃場を見せてもらいました。



わらの下を見せてもらおうと...貯蔵中の京いも発見! 収穫後に畑に掘った穴の中に、1本ずつ丁寧に並べて貯蔵していきます。

たけのこ発見!?

収穫前に地上部にある葉を切って収穫作業に入ります。

収穫前の姿はまるでたけのこ!



収穫時期に大活躍!

京いもを傷つけないように、専用の収穫機で掘り上げた後に、手で収穫をしていきます。この収穫機の掘り取り部分は、JAこばやしの生産者の方が考案されたそうです!



親いも

子いも

収穫直後の京いもの姿。京いもは親いもを食べるさといもですが、親いもの周りには子いもがつかます。親いもについている子いもは、土中に貯蔵をして、翌年の種いもとして利用します。

わらの下から取り出してもらった京いもには、まだ茎や皮が付いている状態。

この皮は、養毛(みのげ)と呼ばれており、出荷前に包丁で丁寧に剥がしていきます。



茎

養毛

※ウェブサイトにはフォトクリップも掲載しています。

http://www.alic.go.jp/y-suishin/yajukyu01_000076.html



安心を、未来へつなぐ食料自給率1%アップ運動
FOOD ACTION NIPPON

【さといものおやき】

とろっと食感がくせになる！？
旬のさといもを手軽に美味しく
変身させます♪

むくのが大変、手がかゆくなる、
和食にしか使ったことがない・・・
そんなあなたにぴったりの簡単レシピです♪



さといものおやき(1人分)

	さといも	100g
A	ハム	1/2枚
	長ネギ	5cm分
	黒ゴマ	小さじ1
B	牛乳	大さじ1
	塩	小さじ1/4
	黒こしょう	少々

竹串が刺さる程度に加熱する。



レンジで熱を加えると包丁を使って簡単に皮がむけます。



②



② 長ネギとハムはみじん切りにする。

① さといもは洗って皮ごとラップをかけ、電子レンジでやわらかくなるまで加熱(700ワットで2~3分)し、皮をむいて熱いうちに潰す。

チーズを加えると味にコクが出て焼き目もきれいに出来ます！！



完成



⑤ フライパンにゴマ油を熱し、④を中火で片面ずつ1~2分程度こんがり焼いて、できあがり♪



④ ③を3等分し、ラップの上に乗せて丸く形作る。



③ ポールに①のさといもとBを入れてよく練り混ぜ、Aの具を加えて混ぜ合わせる。

【レシピ担当】
つるさき ひろみ(レシピクリエイター)
公式サイト: <http://hiromi-tsurusaki.com/>
日本野菜ソムリエ協会講師/料理教室主宰

シンガポールに4年間居住。その折に中国家庭料理を学ぶ。
野菜ソムリエやワイン・エキスパート等様々な資格をもつ。
農産物を通じた地域の活性化にも精力的に関わっており、
各地の名物料理等のレシピ開発に多数携わる。



レシピのワンポイント♪

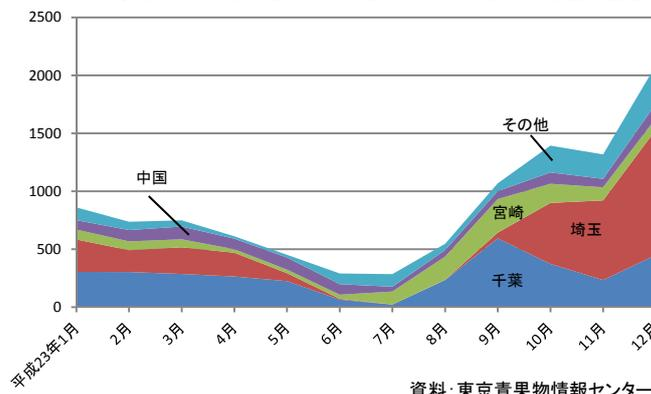
さといもに多く含まれるカリウムは、ゆでると熱水中に移行しやすいので、加熱によるカリウムの損失を少なくするために、レンジで加熱するのがポイント！
また、皮ごと柔らかくしてから皮をむくと、手早く剥けて、美味しさもアップ！！
さらに、ラップを使って成型すれば、手も汚れず楽ちんです！！

○ さといもの旬はこれからが本番！！

さといもの収穫のピークは10月です。気温の低下に伴い食卓に多く上る煮物や東北地方のいも煮、お正月のおせち料理等に欠かせない食材となっており、収穫された後、貯蔵していたものを出荷しています。

年末に向けて需要が多くなる時期となりますが、関東では、主産地の埼玉県が少雨のため小玉傾向で、出荷が少なめと見込まれることから、価格は平年よりやや高めに推移すると思われます。

(単位:t) 東京都中央卸売市場におけるさといもの産地別入荷量の推移



【野菜需給・価格レポート】 <http://vegetan.alic.go.jp/>

○次号は「ごぼう」の産地情報をお届けします。

【野菜に関する疑問&質問にお答えします！】

Q: さといもを料理していると手がかゆくなることがありますが、なぜですか？(東京都 Tさん)

A: さといもを料理する際に手がかゆくなる原因は、針のように尖っているシュウ酸カルシウムの結晶によるものです。シュウ酸カルシウムの結晶が皮膚を刺激してかゆみが出てきます。シュウ酸カルシウムの結晶は、酸に弱いので、さといもを酢水につけたり、指に酢をつけてむくとかゆみが和らぎます。土を洗い落とし、よく乾かすか水気をふきとると、むきやすくなります。また、さといもには独特のぬめりがありますが、このぬめりは、たんぱく質と多糖類のガラクトサンからできている成分で、胃の粘膜や腸の働きを活発にする働きがあるといわれていますので、できるだけ落とさずに調理しましょう。

■編集後記

さといものおやきは、焼く前の状態でも食べられるので、つまみ食いをする自分にぴったりです！(T) 京いもの外皮は、本当にたけのこのようでした。たけのこのいもと呼ばれる所以、実感です！(S) 色々な種類のさといものおやきを作りましたが、チーズを加えるとふっくらコクが出てオススメです。(A)

■取材協力

JAこばやし

■当誌面におけるすべてのコンテンツは、当機構が著作権その他の一切の権利を有します。

■転載や引用する場合は、右記、事務局までご連絡ください。

■発行元: 野菜需給協議会

事務局: 独立行政法人農畜産業振興機構 野菜需給部需給推進課
電話: 03-3583-9478 FAX: 03-3583-9484



独立行政法人 農畜産業振興機構

■野菜の疑問、質問、解決します！

疑問や質問を募集しています！

こちらまでご連絡ください！

vegetables@alic.go.jp

地域		11月		12月		1月		2月		3月		4月		5月		6月		7月		8月		9月		10月			
		小売価格(円)	販売単位	小売価格(円)	販売単位	小売価格(円)	販売単位	小売価格(円)	販売単位	小売価格(円)	販売単位	小売価格(円)	販売単位	小売価格(円)	販売単位	小売価格(円)	販売単位	小売価格(円)	販売単位	小売価格(円)	販売単位	小売価格(円)	販売単位	小売価格(円)	販売単位		
北海道・東北	北海道	158	1個	198	1個	158	1/2カット	298	1個	380	1個	298	1個	248	1個	258	1個	158	1個	100	1個	100	1個	108	1個		
	青森県	158	1個	87	1個	298	1個	198	1個	209	1/2カット	298	1個	198	1個	158	1個	158	1個	102	1個	98	1個	98	1個		
	岩手県	158	1個	158	1個	248	1個	248	1個	248	1個	298	1個	198	1個	98	1個	98	1個	128	1個	128	1個	128	1個		
	宮城県	128	1個	128	1個	248	1個	248	1個	124	1/2カット	248	1個	188	1個	98	1個	158	1個	158	1個	158	1個	127	1個		
	秋田県	78	1個	128	1個	198	1個	198	1個	198	1個	158	1個	178	1個	158	1個	98	1個	128	1個	128	1個	88	1個		
	山形県	98	1個	68	1/2カット	128	1/2カット	128	1/2カット	128	1/2カット	158	1/2カット	298	1個	298	1個	98	1個	148	1個	198	1個	128	1個	98	1個
	福島県	98	1個	98	1個	248	1個	198	1個	298	1個	248	1個	87	1個	97	1個	87	1個	128	1個	97	1個	87	1個		
	茨城県	158	1個	148	1個	198	1個	190	1個	298	1個	248	1個	110	1個	158	1個	97	1個	77	1個	98	1個	97	1個		
	栃木県	158	1個	198	1個	198	1個	198	1個	298	1個	298	1個	238	1個	158	1個	158	1個	198	1個	178	1個	98	1個		
	群馬県	128	1個	128	1個	198	1個	198	1個	258	1個	298	1個	98	1個	128	1個	128	1個	158	1個	128	1個	128	1個		
関東	埼玉県	158	1個	138	1個	258	1個	238	1個	298	1個	298	1個	258	1個	158	1個	138	1個	138	1個	98	1個	98	1個		
	千葉県	78	1個	128	1個	128	1個	158	1個	198	1個	198	1個	148	1個	78	1個	98	1個	98	1個	148	1個	78	1個		
	東京都	98	1/2カット	138	1個	158	1個	180	1個	238	1個	298	1個	198	1個	198	1個	178	1個	158	1個	138	1個	138	1個		
	神奈川県	128	1個	128	1個	198	1個	248	1個	248	1個	248	1個	198	1個	128	1個	128	1個	148	1個	128	1個	98	1個		
	山梨県	159	1個	99	1個	199	1個	199	1個	199	1個	199	1個	159	1個	159	1個	159	1個	99	1個	159	1個	59	1個		
	長野県	99	1個	99	1個	132	1個	110	1個	129	1個	198	1個	149	1個	94	1個	94	1個	99	1個	79	1個	79	1個		
	静岡県	158	1個	158	1個	298	1個	298	1個	298	1個	298	1個	298	1個	158	1個	198	1個	198	1個	128	1個	128	1個		
	新潟県	158	1個	158	1個	199	1個	259	1個	298	1個	350	1個	238	1個	158	1個	100	1個	128	1個	128	1個	100	1個		
	富山県	98	1個	148	1個	148	1個	178	1個	158	1個	148	1個	138	1個	98	1個	88	1個	138	1個	98	1個	98	1個		
	石川県	98	1個	198	1個	298	1個	298	1個	298	1個	398	1個	298	1個	198	1個	98	1個	198	1個	198	1個	128	1個		
北陸	福井県	78	1個	158	1個	298	1個	298	1個	298	1個	258	1個	198	1個	128	1個	78	1個	98	1個	88	1個	128	1個		
	岐阜県	158	1個	158	1個	158	1個	198	1個	198	1個	158	1個	198	1個	158	1個	158	1個	128	1個	158	1個	98	1個		
	愛知県	128	1個	180	1個	298	1個	298	1個	298	1個	298	1個	298	1個	180	1個	158	1個	158	1個	158	1個	98	1個		
	三重県	95	1個	95	1個	196	1個	248	1個	196	1個	196	1個	196	1個	196	1個	128	1個	128	1個	98	1個	98	1個		
	滋賀県	95	1個	148	1個	99	1/2カット	68	1/4カット	138	1/2カット	-	-	128	1個	128	1個	127	1個	97	1個	97	1個	97	1個		
	京都府	150	1個	150	1個	298	1個	250	1個	298	1個	298	1個	198	1個	100	1個	100	1個	150	1個	100	1個	100	1個		
	大阪府	128	1/2カット	128	1/2カット	158	1/2カット	158	1/2カット	158	1/2カット	-	-	-	-	-	-	-	-	-	-	-	-	-	-		
	兵庫県	168	1個	158	1個	248	1個	258	1個	248	1個	248	1個	298	1個	248	1個	128	1個	98	1個	158	1個	128	1個		
	奈良県	198	1個	138	1個	158	1個	198	1個	198	1個	138	1個	258	1個	138	1個	128	1個	138	1個	98	1個	98	1個		
	和歌山県	158	1個	158	1個	298	1個	298	1個	298	1個	298	1個	158	1個	158	1個	128	1個	158	1個	158	1個	158	1個		
中国・四国	鳥取県	95	1個	98	1個	198	1個	198	1個	198	1個	198	1個	195	1個	158	1個	158	1個	128	1個	128	1個	128	1個		
	島根県	98	1個	98	1個	198	1個	258	1個	298	1個	258	1個	158	1個	98	1個	98	1個	98	1個	98	1個	98	1個		
	岡山県	148	1個	99	1個	198	1個	248	1個	198	1個	111	1個	148	1個	148	1個	128	1個	98	1個	98	1個	88	1個		
	広島県	198	1個	158	1個	198	1個	248	1個	198	1個	198	1個	198	1個	198	1個	198	1個	158	1個	158	1個	158	1個		
	山口県	128	1個	78	1個	98	1/2カット	196	1個	196	1個	196	1個	196	1個	156	1個	196	1個	158	1個	158	1個	78	1個		
	徳島県	148	1個	98	1個	198	1個	298	1個	198	1個	198	1個	298	1個	98	1個	98	1個	128	1個	128	1個	58	1個		
	香川県	158	1個	128	1個	198	1個	198	1個	258	1個	198	1個	198	1個	158	1個	99	1個	98	1個	98	1個	98	1個		
	愛媛県	198	1個	158	1個	198	1個	198	1個	198	1個	198	1個	198	1個	158	1個	158	1個	158	1個	99	1個	99	1個		
	高知県	98	1/2カット	98	1/2カット	150	1/2カット	98	1/2カット	138	1/2カット	-	-	-	-	-	-	-	-	-	-	-	-	-	-		
	九州・沖縄	福岡県	128	1個	158	1個	198	1個	298	1個	248	1個	248	1個	248	1個	158	1個	198	1個	248	1個	198	1個	128	1個	
佐賀県		99	1個	99	1個	197	1個	199	1個	199	1個	199	1個	137	1個	157	1個	137	1個	157	1個	97	1個	97	1個		
長崎県		98	1個	158	1個	160	1個	198	1個	140	1個	298	1個	158	1個	198	1個	198	1個	198	1個	158	1個	128	1個		
熊本県		98	1個	148	1個	198	1個	198	1個	158	1/2カット	248	1個	158	1個	198	1個	198	1個	198	1個	198	1個	98	1個		
大分県		64	1/2カット	34	1/4カット	99	1/2カット	50	1/4カット	64	1/4カット	-	-	178	1個	158	1個	128	1個	158	1個	158	1個	128	1個		
宮崎県		105	1個	98	1個	198	1個	198	1個	238	1個	198	1個	158	1個	138	1個	158	1個	150	1個	138	1個	99	1個		
鹿児島県		98	1個	98	1個	180	1個	100	1個	180	1個	150	1個	138	1個	100	1個	150	1個	100	1個	138	1個	68	1個		
沖縄県		258	1個	198	1個	258	1個	298	1個	198	1個	198	1個	198	1個	138	1個	198	1個	298	1個	298	1個	198	1個		
(参考)卸売価格(東京、円/kg)		61		78		129		139		115		131		94		55		51		54		52		42			

(注1)本調査は、全国主要都市の量販店における小売価格や販売の単位について、全国一斉に毎月定点観測し、その傾向を把握することを目的として実施しています。
(注2)調査方法は、各都道府県の量販店における野菜の小売価格及び販売の単位を、全国一斉に毎月1回調査することとしています。
(注3)調査時期は、原則として、毎月第3週の火曜日または木曜日としています。
(注4)調査対象品目はキャベツ、はくさい、だいこん、にんじん、レタス、たまねぎ、トマト、きゅうりの計8品目です。
(注5)個別の野菜の販売の単位は、その調査時点で各店舗の代表的なものであり、必ずしも統一的な単位ではありません。

地域		11月		12月		1月		2月		3月		4月		5月		6月		7月		8月		9月		10月				
		小売価格(円)	販売単位	小売価格(円)	販売単位	小売価格(円)	販売単位	小売価格(円)	販売単位	小売価格(円)	販売単位	小売価格(円)	販売単位	小売価格(円)	販売単位	小売価格(円)	販売単位	小売価格(円)	販売単位	小売価格(円)	販売単位	小売価格(円)	販売単位	小売価格(円)	販売単位			
北海道・東北	北海道	88	1/4カット	98	1/4カット	98	1/4カット	108	1/4カット	158	1/4カット	128	1/4カット	108	1/4カット	158	1/4カット	98	販売単位	98	販売単位	98	販売単位	98	1/4カット	98	1/4カット	
	青森県	196	1/2カット	98	1/4カット	98	1/4カット	198	1/2カット	196	1個	198	1/4カット	158	1/4カット	128	1/4カット	128	1/4カット	66	1/4カット	-	-	-	-	-	-	
	岩手県	68	1/4カット	88	1/4カット	98	1/4カット	128	1/4カット	158	1/4カット	158	1/4カット	158	1/4カット	158	1/4カット	98	1/4カット	98	1/4カット	88	1/4カット	98	1/4カット	98	1/4カット	
	宮城県	98	1/4カット	98	1/4カット	98	1/4カット	98	1/4カット	98	1/4カット	158	1/4カット	128	1/4カット	158	1/4カット	128	1/4カット	128	1/4カット	98	1/4カット	88	1/4カット	88	1/4カット	
	秋田県	128	1/2カット	88	1/2カット	98	1/2カット	128	1/2カット	188	1/2カット	128	1/4カット	50	1/4カット	98	1/4カット	80	1/4カット	80	1/4カット	78	1/4カット	88	1/4カット	88	1/4カット	
	山形県	98	1/2カット	98	1/2カット	78	1/4カット	98	1/4カット	98	1/4カット	128	1/4カット	78	1/4カット	58	1/4カット	98	1/4カット	78	1/4カット	58	1/4カット	68	1/4カット	68	1/4カット	
	福島県	58	1/4カット	78	1/2カット	58	1/4カット	78	1/4カット	128	1/4カット	97	1/4カット	98	1/4カット	98	1/4カット	98	1/4カット	98	1/4カット	77	1/4カット	77	1/4カット	77	1/4カット	
	茨城県	148	1/2カット	148	1/2カット	78	1/4カット	77	1/4カット	178	1/4カット	128	1/4カット	77	1/4カット	98	1/4カット	128	1/4カット	98	1/4カット	97	1/4カット	-	-	-	-	
	栃木県	98	1/4カット	78	1/4カット	98	1/4カット	98	1/4カット	138	1/4カット	78	1/4カット	128	1/4カット	128	1/4カット	128	1/4カット	78	1/4カット	98	1/4カット	100	1/4カット	100	1/4カット	
	群馬県	98	1/4カット	68	1/4カット	78	1/4カット	98	1/4カット	158	1/4カット	198	1/4カット	98	1/4カット	128	1/4カット	158	1/4カット	158	1/4カット	158	1/4カット	98	1/4カット	98	1/4カット	98
関東	埼玉県	78	1/4カット	98	1/4カット	98	1/4カット	98	1/4カット	138	1/4カット	198	1/4カット	98	1/4カット	158	1/4カット	138	1/4カット	158	1/4カット	98	1/4カット	58	1/4カット	58	1/4カット	
	千葉県	78	1/2カット	48	1/4カット	78	1/4カット	78	1/4カット	128	1/4カット	-	-	148	1/4カット	98	1/4カット	98	1/4カット	98	1/4カット	78	1/4カット	78	1/4カット	78	1/4カット	
	東京都	98	1/4カット	98	1/2カット	108	1/4カット	128	1/4カット	198	1/4カット	198	1/4カット	98	1/4カット	128	1/4カット	138	1/4カット	138	1/4カット	138	1/4カット	138	1/4カット	98	1/4カット	
	神奈川県	148	1/2カット	148	1/2カット	78	1/4カット	98	1/4カット	178	1/4カット	98	1/4カット	98	1/4カット	98	1/4カット	98	1/4カット	98	1/4カット	98	1/4カット	98	1/4カット	98	1/4カット	
	山梨県	195	1/2カット	249	1/2カット	249	1/2カット	195	1/2カット	188	1/2カット	159	1/4カット	99	1/4カット	99	1/4カット	99	1/4カット	99	1/4カット	99	1/4カット	99	1/4カット	99	1/4カット	
	長野県	188	1個	99	1/2カット	94	1/2カット	99	1/2カット	149	1/2カット	-	-	53	1/4カット	47	1/4カット	-	-	51	1/4カット	-	-	42	1/4カット	42	1/4カット	
	静岡県	98	1/4カット	98	1/4カット	98	1/4カット	98	1/4カット	128	1/4カット	158	1/4カット	158	1/4カット	158	1/4カット	158	1/4カット	158	1/4カット	128	1/4カット	128	1/4カット	128	1/4カット	
	新潟県	77	1/4カット	98	1/4カット	95	1/4カット	98	1/4カット	100	1/4カット	178	1/4カット	128	1/4カット	128	1/4カット	128	1/4カット	100	1/4カット	89	1/4カット	98	1/4カット	98	1/4カット	
	富山県	98	1/2カット	128	1/2カット	148	1/2カット	78	1/4カット	198	1/2カット	78	1/4カット	-	-	-	-	-	-	-	-	65	1/4カット	-	-	-	-	
	石川県	98	1/2カット	128	1/2カット	128	1/2カット	180	1/2カット	248	1/2カット	128	1/4カット	-	-	-	-	128	1/4カット	108	1/4カット	128	1/4カット	58	1/4カット	58	1/4カット	
北陸	福井県	158	1/2カット	128	1/2カット	138	1/2カット	198	1/2カット	156	1/2カット	128	1/4カット	100	1/4カット	100	1/4カット	100	1/4カット	100	1/4カット	68	1/4カット	58	1/4カット	58	1/4カット	
	岐阜県	180	1/2カット	158	1/2カット	350	1個	180	1/2カット	258	1/2カット	158	1/4カット	158	1/4カット	68	1/4カット	79	1/4カット	79	1/4カット	68	1/4カット	49	1/4カット	49	1/4カット	
	愛知県	98	1/4カット	98	1/4カット	98	1/4カット	98	1/4カット	110	1/4カット	158	1/4カット	100	1/4カット	98	1/4カット	98	1/4カット	98	1/4カット	98	1/4カット	58	1/4カット	58	1/4カット	
	三重県	78	1/4カット	78	1/4カット	88	1/4カット	98	1/4カット	98	1/4カット	158	1/4カット	158	1/4カット	158	1/4カット	158	1/4カット	158	1/4カット	78	1/4カット	78	1/4カット	78	1/4カット	
	滋賀県	125	1/2カット	200	1個	127	1/2カット	77	1/4カット	248	1/2カット	-	-	68	1/4カット	128	1/4カット	98	1/4カット	88	1/4カット	88	1/4カット	57	1/4カット	57	1/4カット	
	京都府	100	1/2カット	100	1/2カット	100	1/2カット	198	1/2カット	198	1/2カット	128	1/4カット	128	1/4カット	128	1/4カット	88	1/4カット	88	1/4カット	88	1/4カット	68	1/4カット	68	1/4カット	
	大阪府	88	1/4カット	98	1/4カット	128	1/4カット	128	1/4カット	158	1/4カット	158	1/4カット	128	1/4カット	128	1/4カット	128	1/4カット	128	1/4カット	88	1/4カット	88	1/4カット	98	1/4カット	
	兵庫県	88	1/4カット	78	1/4カット	128	1/4カット	88	1/4カット	98	1/4カット	98	1/4カット	128	1/4カット	128	1/4カット	98	1/4カット	98	1/4カット	98	1/4カット	98	1/4カット	98	1/4カット	
	奈良県	128	1/2カット	138	1/2カット	128	1/2カット	178	1/2カット	258	1/2カット	128	1/4カット	88	1/4カット	88	1/4カット	88	1/4カット	88	1/4カット	88	1/4カット	58	1/4カット	58	1/4カット	
	和歌山県	88	1/4カット	88	1/4カット	88	1/4カット	98	1/4カット	128	1/4カット	158	1/4カット	128	1/4カット	128	1/4カット	128	1/4カット	128	1/4カット	88	1/4カット	78	1/4カット	78	1/4カット	
中国・四国	鳥取県	78	1/4カット	64	1/4カット	78	1/4カット	78	1/4カット	98	1/4カット	98	1/4カット	98	1/4カット	98	1/4カット	98	1/4カット	98	1/4カット	78	1/4カット	39	1/4カット	39	1/4カット	
	島根県	58	1/4カット	58	1/4カット	128	1/2カット	88	1/4カット	98	1/4カット	128	1/4カット	-	-	-	-	98	1/4カット	98	1/4カット	-	-	58	1/4カット	58	1/4カット	
	岡山県	68	1/4カット	55	1/4カット	88	1/4カット	77	1/4カット	88	1/4カット	88	1/4カット	128	1/4カット	128	1/4カット	128	1/4カット	128	1/4カット	78	1/4カット	68	1/4カット	68	1/4カット	
	広島県	197	1個	127	1/2カット	150	1/2カット	178	1/2カット	178	1/2カット	128	1/4カット	128	1/4カット	98	1/4カット	88	1/4カット	88	1/4カット	77	1/4カット	88	1/4カット	88	1/4カット	
	山口県	78	1/2カット	78	1/2カット	98	1/2カット	198	1/2カット	196	1/2カット	98	1/4カット	49	1/4カット	78	1/4カット	78	1/4カット	79	1/4カット	79	1/4カット	49	1/4カット	49	1/4カット	
	徳島県	98	1/2カット	78	1/2カット	158	1/2カット	158	1/2カット	198	1/2カット	138	1/4カット	98	1/4カット	98	1/4カット	99	1/4カット	99	1/4カット	79	1/4カット	49	1/4カット	49	1/4カット	
	香川県	298	1個	190	1個	148	1個	390	1個	390	1個	108	1/4カット	108	1/4カット	108	1/4カット	-	-	68	1/4カット	58	1/4カット	58	1/4カット	58	1/4カット	
	愛媛県	69	1/4カット	78	1/4カット	98	1/4カット	69	1/4カット	128	1/4カット	158	1/4カット	79	1/4カット	99	1/4カット	79	1/4カット	108	1/4カット	68	1/4カット	69	1/4カット	69	1/4カット	
	高知県	98	1/4カット	98	1/4カット	98	1/4カット	98	1/4カット	98	1/4カット	98	1/4カット	98	1/4カット	98	1/4カット	98	1/4カット	-	-	98	1/4カット	98	1/4カット	98	1/4カット	
	福岡県	158	1/2カット	310	1個	380	1個	390	1個	390	1個	128	1/4カット	128	1/4カット	128	1/4カット	148	1/4カット	148	1/4カット	108	1/4カット	108	1/4カット	98	1/4カット	
九州・沖縄	佐賀県	79	1/4カット	79	1/4カット	157	1/2カット	147	1/2カット	127	1/2カット	139	1/4カット	115	1/4カット	99	1/4カット	99	1/4カット	127	1/4カット	97	1/4カット	79	1/4カット	79	1/4カット	
	長崎県	128	1/2カット	128	1/2カット	160	1/2カット	190	1/2カット	180	1個	138	1/4カット	98	1/4カット	98	1/4カット	128	1/4カット	-	-	-	-	-	-	-	-	
	熊本県	98	1/2カット	98	1/2カット	148	1/2カット	188	1/2カット	88	1/4カット	128	1/4カット	98	1/4カット	98	1/4カット	128	1/4カット	98	1/4カット	98	1/4カット	98	1/4カット	98	1/4カット	
	大分県	68	1/4カット	68	1/4カット	88	1/4カット	88	1/4カット	68	1/4カット	128	1/4カット	78	1/4カット	98	1/4カット	98	1/4カット	98	1/4カット	128	1/4カット	98	1/4カット	98	1/4カット	
	宮崎県	98	1/2カット	98	1/2カット	118	1/2カット	118	1/2カット	138	1/2カット	98	1/4カット	98	1/4カット	98	1/4カット	98	1/4カット	98	1/4カット	98	1/4カット	-	-	-	-	
	鹿児島県	98	1/2カット	98	1/2カット	100	1/2カット	100	1/2カット	100	1/2カット	55	1/4カット	55	1/4カット	55	1/4カット	55	1/4カット	-	-	-	-	-	-	-	-	
	沖縄県	198	1/2カット	138	1/2カット	198	1/2カット	268	1/2カット	178	1/4カット	178	1/4カット	138	1/4カット	158	1/4カット	138	1/4カット	138	1/4カット	158	1/4カット	138	1/4カット	138	1/4カット	
	(参考)卸売価格(東京、円/kg)		35		36		56																					

地域	都道府県	11月		12月		1月		2月		3月		4月		5月		6月		7月		8月		9月		10月	
		小売価格(円)	販売単位	小売価格(円)	販売単位	小売価格(円)	販売単位	小売価格(円)	販売単位	小売価格(円)	販売単位	小売価格(円)	販売単位	小売価格(円)	販売単位	小売価格(円)	販売単位	小売価格(円)	販売単位	小売価格(円)	販売単位	小売価格(円)	販売単位	小売価格(円)	販売単位
北海道・東北	北海道	198	1本	198	1本	258	1本	258	1本	298	1本	398	1本	198	1本	298	1本	158	1本	158	1本	158	1本	158	1本
	青森県	158	1本	87	1本	198	1本	198	1本	198	1本	298	1本	198	1本	148	1本	138	1本	158	1本	98	1本	119	1本
	岩手県	128	1本	128	1本	248	1本	248	1本	248	1本	298	1本	198	1本	198	1本	158	1本	128	1本	158	1本	158	1本
	宮城県	98	1本	98	1本	158	1本	158	1本	198	1本	248	1本	198	1本	198	1本	198	1本	248	1本	158	1本	157	1本
	秋田県	98	1本	98	1本	148	1本	248	1本	198	1本	280	1本	138	1本	178	1本	178	1本	158	1本	158	1本	128	1本
	山形県	98	1本	148	1本	108	1/2カット	138	1/2カット	158	1本	298	1本	198	1本	198	1本	158	1本	148	1本	148	1本	128	1本
	福島県	88	1本	88	1本	128	1本	158	1本	248	1本	258	1本	127	1本	198	1本	97	1本	87	1本	97	1本	97	1本
	茨城県	97	1本	128	1本	178	1本	150	1本	228	1本	258	1本	97	1本	178	1本	110	1本	158	1本	110	1本	110	1本
	栃木県	198	1本	128	1本	198	1本	258	1本	258	1本	258	1本	180	1本	198	1本	198	1本	198	1本	198	1本	198	1本
関東	群馬県	128	1本	128	1本	198	1本	198	1本	258	1本	258	1本	158	1本	198	1本	98	1本	158	1本	158	1本	158	1本
	埼玉県	138	1本	138	1本	178	1本	238	1本	298	1本	198	1本	158	1本	198	1本	98	1本	178	1本	138	1本	138	1本
	千葉県	78	1本	98	1本	128	1本	158	1本	198	1本	248	1本	198	1本	148	1本	148	1本	98	1本	98	1本	148	1本
	東京都	108	1/2カット	88	1/2カット	98	1/2カット	138	1/2カット	258	1本	248	1本	258	1本	298	1本	208	1本	178	1本	97	1本	158	1本
	神奈川県	128	1本	98	1本	178	1本	248	1本	298	1本	268	1本	198	1本	198	1本	148	1本	158	1本	198	1本	128	1本
	山梨県	99	1本	99	1本	159	1本	199	1本	199	1本	299	1本	159	1本	159	1本	159	1本	129	1本	159	1本	159	1本
	長野県	88	1本	99	1本	94	1本	99	1本	129	1本	99	1本	198	1本	-	-	94	1本	99	1本	116	1本	99	1本
	静岡県	158	1本	128	1本	198	1本	258	1本	158	1本	198	1本	298	1本	198	1本	198	1本	198	1本	158	1本	198	1本
	北陸	新潟県	129	1本	128	1本	198	1本	238	1本	259	1本	239	1本	98	1本	159	1本	149	1本	128	1本	178	1本	159
富山県		98	1本	148	1本	138	1本	178	1本	198	1本	98	1本	138	1本	178	1本	178	1本	178	1本	188	1本	98	1本
石川県		98	1本	98	1本	148	1本	248	1本	148	1本	298	1本	98	1本	248	1本	98	1本	248	1本	248	1本	128	1本
福井県		198	1本	128	1本	60	1/2カット	198	1本	258	1本	298	1本	158	1本	198	1本	198	1本	128	1本	98	1本	100	1本
東海	岐阜県	158	1本	158	1本	128	1本	198	1本	198	1本	198	1本	198	1本	158	1本	158	1本	158	1本	198	1本	98	1本
	愛知県	198	1本	198	1本	198	1本	198	1本	250	1本	298	1本	198	1本	198	1本	198	1本	180	1本	180	1本	98	1本
	三重県	95	1本	98	1本	158	1本	180	1本	196	1本	198	1本	196	1本	196	1本	196	1本	196	1本	98	1本	98	1本
	滋賀県	97	1本	158	1本	90	1本	98	1本	248	1本	258	1本	128	1本	198	1本	178	1本	158	1本	97	1本	97	1本
近畿	京都府	100	1本	100	1本	150	1本	198	1本	250	1本	398	1本	150	1本	150	1本	100	1本	150	1本	150	1本	100	1本
	大阪府	128	1/2カット	128	1/2カット	128	1/2カット	128	1/2カット	128	1/2カット	-	-	-	-	-	-	-	-	-	-	-	-	-	-
	兵庫県	158	1本	168	1本	138	1本	198	1本	198	1本	168	1本	198	1本	248	1本	238	1本	190	1本	198	1本	190	1本
	奈良県	158	1本	158	1本	158	1本	198	1本	238	1本	298	1本	198	1本	198	1本	178	1本	138	1本	138	1本	128	1本
	和歌山県	128	1本	158	1本	158	1本	198	1本	198	1本	298	1本	198	1本	198	1本	198	1本	158	1本	198	1本	158	1本
	中国・四国	鳥取県	95	1本	98	1本	128	1本	198	1本	198	1本	198	1本	198	1本	158	1本	128	1本	178	1本	98	1本	158
島根県		98	1本	128	1本	128	1本	158	1本	198	1本	190	1本	158	1本	158	1本	158	1本	128	1本	198	1本	198	1本
岡山県		148	1本	99	1本	148	1本	99	1本	198	1本	248	1本	77	1本	99	1本	148	1本	148	1本	88	1本	77	1本
広島県		158	1本	158	1本	128	1本	198	1本	128	1本	198	1本	158	1本	158	1本	158	1本	158	1本	158	1本	128	1本
山口県		128	1本	98	1本	158	1本	258	1本	196	1本	196	1本	196	1本	98	1本	158	1本	158	1本	196	1本	158	1本
徳島県		148	1本	98	1本	158	1本	198	1本	198	1本	298	1本	198	1本	198	1本	158	1本	158	1本	138	1本	178	1本
香川県		158	1本	128	1本	128	1本	128	1本	198	1本	198	1本	198	1本	198	1本	128	1本	98	1本	128	1本	158	1本
愛媛県		170	1本	178	1本	178	1本	198	1本	198	1本	198	1本	158	1本	198	1本	198	1本	158	1本	158	1本	129	1本
高知県		79	1/2カット	79	1/2カット	158	1本	99	1/2カット	125	1/2カット	250	1本	198	1本	198	1本	196	1本	198	1本	198	1本	196	1本
福岡県		198	1本	158	1本	128	1本	248	1本	198	1本	198	1本	198	1本	198	1本	198	1本	198	1本	128	1本	158	1本
九州・沖縄	佐賀県	137	1本	159	1本	157	1本	197	1本	197	1本	257	1本	177	1本	127	1本	115	1本	157	1本	99	1本	157	1本
	長崎県	158	1本	158	1本	130	1本	158	1本	140	1本	298	1本	-	-	-	-	-	-	-	-	198	1本	198	1本
	熊本県	128	1本	98	1本	148	1本	198	1本	188	1本	188	1本	188	1本	128	1本	98	1本	98	1本	128	1本	128	1本
	大分県	64	1/2カット	69	1/2カット	79	1/2カット	99	1/2カット	89	1/2カット	-	-	128	1本	128	1本	138	1本	128	1本	158	1本	128	1本
	宮崎県	138	1本	105	1本	138	1本	198	1本	198	1本	-	-	-	-	198	1本	198	1本	150	1本	158	1本	150	1本
	鹿児島県	98	1本	100	1本	98	1本	100	1本	100	1本	100	1本	100	1本	100	1本	150	1本	100	1本	158	1本	100	1本
	沖縄県	298	1本	158	1本	298	1本	298	1本	298	1本	298	1本	298	1本	198	1本	258	1本	138	1本	198	1本	258	1本
(参考)卸売価格(東京、円/kg)		58		59		90		120		145		140		97		82		70		68		85		73	

(注1)本調査は、全国主要都市の量販店における小売価格や販売の単位について、全国一斉に毎月定点観測し、その傾向を把握することを目的として実施しています。
(注2)調査方法は、各都道府県の量販店における野菜の小売価格及び販売の単位を、全国一斉に毎月1回調査することとしています。
(注3)調査時期は、原則として、毎月第3週の火曜日または木曜日としています。
(注4)調査対象品目はキャベツ、はくさい、だいこん、にんじん、レタス、たまねぎ、トマト、きゅうりの計8品目です。
(注5)個別の野菜の販売の単位は、その調査時点で各店舗の代表的なものであり、必ずしも統一的な単位ではありません。

地域		11月		12月		1月		2月		3月		4月		5月		6月		7月		8月		9月		10月			
		小売価格(円)	販売単位	小売価格(円)	販売単位	小売価格(円)	販売単位	小売価格(円)	販売単位	小売価格(円)	販売単位	小売価格(円)	販売単位	小売価格(円)	販売単位	小売価格(円)	販売単位	小売価格(円)	販売単位	小売価格(円)	販売単位	小売価格(円)	販売単位	小売価格(円)	販売単位		
北海道・東北	北海道	120	1袋(3本)	128	1袋(3本)	158	1袋(3本)	258	1袋(3本)	158	1袋(3本)	-	-	68	1本	68	1本	68	1本	68	1本	68	1本	68	1本		
	青森県	48	1本	158	1袋(3本)	98	1袋(3本)	40	1本	39	1本	58	1本	68	1本	48	1本	58	1本	29	1本	39	1本	48	1本		
	岩手県	88	1本	88	1本	88	1本	88	1本	88	1本	88	1本	88	1本	88	1本	88	1本	88	1本	88	1本	88	1本		
	宮城県	158	1袋(3本)	98	1袋(3本)	158	1袋(3本)	158	1袋(3本)	158	1袋(3本)	158	1袋(3本)	68	1本	48	1本	58	1本	69	1本	38	1本	78	1本	78	1本
	秋田県	88	1袋(3本)	98	1袋(4本)	105	1袋(4本)	98	1袋(4本)	138	1袋(3本)	-	-	68	1本	68	1本	68	1本	68	1本	35	1本	68	1本		
	山形県	198	1袋(3本)	68	1本	68	1本	58	1本	68	1本	68	1本	68	1本	58	1本	38	1本	78	1本	78	1本	78	1本		
	福島県	128	1袋(2本)	128	1袋(3本)	38	1本	198	1袋(3本)	198	1袋(3本)	-	-	37	1本	-	-	-	-	38	1本	27	1本	27	1本		
	茨城県	178	1袋(3本)	148	1袋(3本)	148	1袋(3本)	178	1袋(3本)	198	1袋(3本)	68	1本	37	1本	48	1本	30	1本	58	1本	28	1本	37	1本		
	栃木県	128	1袋(3本)	128	1袋(3本)	198	1袋(3本)	198	1袋(3本)	198	1袋(3本)	98	1本	78	1本	78	1本	78	1本	78	1本	78	1本	78	1本		
	群馬県	198	1袋(3本)	158	1袋(2本)	198	1袋(3本)	198	1袋(3本)	98	1袋(3本)	0	1本	-	-	-	-	-	-	-	-	-	-	-	-		
関東	埼玉県	158	1袋(3本)	98	1袋(3本)	98	1袋(3本)	98	1袋(3本)	98	1袋(3本)	68	1本	38	1本	38	1本	58	1本	38	1本	38	1本	55	1本		
	千葉県	98	1袋(3本)	98	1袋(3本)	98	1袋(3本)	98	1袋(3本)	98	1袋(3本)	-	-	78	1本	-	-	-	-	-	-	-	-	-			
	東京都	58	1本	48	1本	58	1本	58	1本	58	1本	68	1本	58	1本	49	1本	49	1本	49	1本	39	1本	35	1本		
	神奈川県	128	1袋(3本)	128	1袋(3本)	138	1袋(3本)	148	1袋(3本)	158	1袋(3本)	78	1本	58	1本	58	1本	58	1本	88	1本	48	1本	58	1本		
	山梨県	159	1袋(3本)	159	1袋(3本)	159	1袋(3本)	99	1袋(3本)	99	1袋(3本)	55	1本	55	1本	55	1本	-	-	55	1本	55	1本	19	1本		
	長野県	z	1袋(3本)	99	1袋(3本)	84	1袋(3本)	94	1袋(3本)	99	1袋(3本)	-	-	-	-	-	-	-	-	-	-	-	-	-			
	静岡県	98	1袋(3本)	158	1袋(3本)	158	1袋(3本)	158	1袋(3本)	158	1袋(3本)	-	-	-	-	-	-	-	-	-	-	-	-	-			
	新潟県	95	1袋(3本)	128	1袋(3本)	139	1袋(3本)	95	1袋(3本)	199	1袋(3本)	59	1本	39	1本	49	1本	68	1本	68	1本	50	1本	45	1本		
	富山県	138	1袋(3本)	148	1袋(3本)	148	1袋(3本)	198	1袋(3本)	198	1袋(3本)	-	-	-	-	-	-	-	-	28	1本	28	1本	-	-		
	石川県	98	1袋(3本)	98	1袋(3本)	198	1袋(3本)	98	1袋(3本)	168	1袋(3本)	86	1本	-	-	38	1本	101	1本	70	1本	38	1本	76	1本		
北陸	福井県	98	1袋(3本)	138	1袋(3本)	138	1袋(3本)	198	1袋(3本)	158	1袋(3本)	128	1本	98	1本	98	1本	98	1本	98	1本	98	1本	88	1本		
	岐阜県	78	1本	78	1本	58	1本	78	1本	78	1本	-	-	78	1本	68	1本	78	1本	68	1本	48	1本	55	1本		
	愛知県	98	1袋(3本)	198	1袋(3本)	198	1袋(3本)	198	1袋(3本)	198	1袋(3本)	98	1本	98	1本	98	1本	98	1本	98	1本	98	1本	25	1本		
	三重県	28	1本	68	1本	19	1本	35	1本	28	1本	38	1本	50	1本	38	1本	38	1本	78	1本	28	1本	25	1本		
	滋賀県	98	1袋(3本)	158	1袋(4本)	158	1袋(3本)	178	1袋(3本)	178	1袋(3本)	-	-	-	-	-	-	-	-	-	-	-	-	38	1本		
	京都府	150	1袋(5本)	150	1袋(3本)	150	1袋(4本)	150	1袋(3本)	150	1袋(3本)	-	-	-	-	-	-	-	-	-	-	-	-	-			
	大阪府	68	1本	58	1本	58	1本	58	1本	58	1本	78	1本	88	1本	58	1本	88	1本	68	1本	68	1本	88	1本		
	兵庫県	-	-	-	-	-	-	-	-	-	-	-	-	-	-	-	-	-	-	-	-	-	-	-			
	奈良県	128	1袋(3本)	128	1袋(3本)	98	1本	98	1袋(3本)	158	1袋(3本)	91	1本	118	1本	63	1本	81	1本	-	-	-	-	60	1本		
	和歌山県	198	1袋(3本)	158	1袋(3本)	198	1袋(3本)	198	1袋(3本)	198	1袋(3本)	68	1本	68	1本	58	1本	88	1本	88	1本	88	1本	88	1本		
中国・四国	鳥取県	38	1本	98	1袋(3本)	158	1袋(3本)	98	1袋(3本)	98	1袋(2本)	38	1本	38	1本	38	1本	38	1本	33	1本	38	1本	-	-		
	島根県	158	1袋(3本)	158	1袋(3本)	97	1袋(3本)	158	1袋(3本)	68	1本	-	-	-	-	-	-	-	-	-	-	-	-				
	岡山県	98	1袋(4本)	77	1袋(2本)	128	1袋(3本)	88	1袋(3本)	99	1袋(4本)	-	-	33	1本	22	1本	38	1本	38	1本	38	1本	38	1本		
	広島県	158	1袋(3本)	158	1袋(3本)	128	1袋(3本)	158	1袋(3本)	128	1袋(3本)	58	1本	58	1本	58	1本	68	1本	68	1本	68	1本	58	1本		
	山口県	30	1本	30	1本	198	1袋(3本)	198	1袋(3本)	26	1本	-	-	35	1本	39	1本	66	1本	-	-	66	1本	66	1本		
	徳島県	158	1袋(3本)	158	1袋(4本)	158	1袋(3本)	158	1袋(3本)	158	1袋(3本)	98	1本	58	1本	58	1本	88	1本	68	1本	-	-	68	1本		
	香川県	178	1袋(3本)	158	1袋(3本)	78	1袋(3本)	128	1袋(2本)	128	1袋(3本)	-	-	88	1本	88	1本	88	1本	88	1本	-	-	88	1本		
	愛媛県	178	1袋(3本)	178	1袋(3本)	178	1袋(3本)	178	1袋(3本)	198	1袋(3本)	59	1本	59	1本	59	1本	59	1本	78	1本	79	1本	-	-		
	高知県	98	1袋(3本)	98	1袋(3本)	46	1本	98	1袋(3本)	98	1袋(3本)	58	1本	-	-	-	-	-	-	-	-	43	1本	43	1本		
	九州・沖縄	福岡県	128	1袋(3本)	128	1袋(4本)	198	1袋(3本)	198	1袋(4本)	198	1袋(3本)	100	1本	100	1本	78	1本	-	-	88	1本	88	1本	88	1本	
佐賀県		137	1袋(3本)	127	1袋(3本)	99	1袋(3本)	197	1袋(3本)	199	1袋(3本)	89	1本	79	1本	79	1本	87	1本	59	1本	57	1本	-	-		
長崎県		158	1袋(3本)	158	1袋(3本)	130	1袋(3本)	158	1袋(3本)	130	1袋(3本)	-	-	-	-	-	-	-	-	-	-	-	-				
熊本県		148	1袋(3本)	128	1袋(4本)	128	1袋(4本)	128	1袋(3本)	128	1袋(3本)	-	-	58	1本	38	1本	68	1本	68	1本	88	1本	-	-		
大分県		98	1袋(3本)	48	1本	48	1本	98	1袋(3本)	158	1袋(4本)	-	-	38	1本	48	1本	59	1本	58	1本	58	1本	58	1本		
宮崎県		158	1袋(3本)	138	1袋(3本)	105	1袋(3本)	138	1袋(3本)	105	1袋(3本)	58	1本	78	1本	78	1本	78	1本	88	1本	58	1本	-	-		
鹿児島県		88	1袋(4本)	88	1袋(4本)	88	1袋(4本)	88	1袋(4本)	88	1袋(5本)	-	-	-	-	-	-	-	-	-	-	-	-				
沖縄県		178	1袋(2本)	138	1袋(2本)	138	1袋(3本)	178	1袋(3本)	198	1袋(2本)	-	-	108	1本	108	1本	138	1本	138	1本	138	1本	138	1本		

(参考)卸売価格(東京、円/kg) 101 99 106 122 150 176 127 148 149 96 112 101

(注1)本調査は、全国主要都市の量販店における小売価格や販売の単位について、全国一斉に毎月定点観測し、その傾向を把握することを目的として実施しています。
(注2)調査方法は、各都道府県の量販店における野菜の小売価格及び販売の単位を、全国一斉に毎月1回調査することとしています。
(注3)調査時期は、原則として、毎月第3週の火曜日または木曜日としています。
(注4)調査対象品目はキャベツ、はくさい、だいこん、にんじん、レタス、たまねぎ、トマト、きゅうりの計8品目です。
(注5)個別の野菜の販売の単位は、その調査時点で各店舗の代表的なものであり、必ずしも統一的な単位ではありません。

地域	都道府県	11月		12月		1月		2月		3月		4月		5月		6月		7月		8月		9月		10月			
		小売価格(円)	販売単位	小売価格(円)	販売単位	小売価格(円)	販売単位	小売価格(円)	販売単位	小売価格(円)	販売単位	小売価格(円)	販売単位	小売価格(円)	販売単位	小売価格(円)	販売単位	小売価格(円)	販売単位	小売価格(円)	販売単位	小売価格(円)	販売単位	小売価格(円)	販売単位		
北海道・東北	北海道	158	1個	158	1個	298	1個	298	1個	350	1個	258	1個	198	1個	198	1個	128	1個	100	1個	100	1個	128	1個		
	青森県	98	1個	87	1個	248	1個	298	1個	298	1個	248	1個	198	1個	98	1個	148	1個	148	1個	148	1個	128	1個		
	岩手県	128	1個	158	1個	298	1個	298	1個	298	1個	198	1個	198	1個	158	1個	98	1個	128	1個	128	1個	98	1個		
	宮城県	98	1個	198	1個	298	1個	298	1個	298	1個	198	1個	178	1個	88	1個	128	1個	198	1個	198	1個	158	1個		
	秋田県	68	1個	98	1個	280	1個	178	1個	248	1個	158	1個	198	1個	98	1個	98	1個	98	1個	98	1個	98	1個		
	山形県	58	1/2カット	148	1個	108	1/2カット	128	1/2カット	298	1個	198	1個	198	1個	98	1個	128	1個	198	1個	158	1個	98	1個		
	福島県	88	1個	198	1個	298	1個	298	1個	298	1個	157	1個	158	1個	128	1個	87	1個	127	1個	97	1個	87	1個		
関東	茨城県	128	1個	158	1個	248	1個	298	1個	298	1個	198	1個	178	1個	138	1個	128	1個	128	1個	128	1個	97	1個		
	栃木県	98	1個	198	1個	298	1個	198	1個	298	1個	158	1個	198	1個	198	1個	198	1個	159	1個	198	1個	128	1個		
	群馬県	128	1個	158	1個	258	1個	298	1個	258	1個	198	1個	178	1個	128	1個	158	1個	158	1個	128	1個	128	1個		
	埼玉県	98	1個	178	1個	198	1個	298	1個	298	1個	198	1個	158	1個	198	1個	138	1個	178	1個	158	1個	138	1個		
	千葉県	98	1個	128	1個	198	1個	198	1個	198	1個	128	1個	148	1個	98	1個	78	1個	-	-	128	1個	148	1個		
	東京都	98	1個	178	1個	258	1個	158	1/2カット	358	1/2カット	238	1個	138	1個	138	1個	138	1個	138	1個	138	1個	158	1個	138	1個
	神奈川県	98	1個	158	1個	248	1個	198	1個	298	1個	198	1個	198	1個	128	1個	118	1個	128	1個	138	1個	148	1個		
	山梨県	159	1個	179	1個	259	1個	259	1個	199	1個	199	1個	99	1個	199	1個	99	1個	99	1個	159	1個	99	1個		
	長野県	99	1個	104	1個	170	1個	159	1個	198	1個	146	1個	116	1個	94	1個	88	1個	99	1個	99	1個	99	1個		
	静岡県	98	1個	158	1個	298	1個	298	1個	298	1個	198	1個	198	1個	158	1個	198	1個	198	1個	178	1個	158	1個		
北陸	新潟県	95	1個	158	1個	238	1個	299	1個	299	1個	158	1個	199	1個	88	1個	128	1個	128	1個	128	1個	148	1個		
	富山県	178	1個	258	1個	258	1個	158	1/2カット	128	1/2カット	98	1個	148	1個	98	1個	78	1個	138	1個	128	1個	98	1個		
	石川県	128	1個	198	1個	198	1個	298	1個	380	1個	128	1個	198	1個	198	1個	98	1個	158	1個	168	1個	198	1個		
	福井県	128	1個	128	1個	198	1個	198	1個	298	1個	258	1個	198	1個	158	1個	128	1個	158	1個	158	1個	100	1個		
東海	岐阜県	98	1個	158	1個	198	1個	298	1個	298	1個	198	1個	198	1個	158	1個	158	1個	158	1個	158	1個	98	1個		
	愛知県	158	1個	180	1個	158	1個	298	1個	298	1個	198	1個	98	1個	180	1個	180	1個	198	1個	158	1個	98	1個		
	三重県	55	1個	98	1個	198	1個	298	1個	298	1個	158	1個	158	1個	98	1個	98	1個	158	1個	98	1個	98	1個		
近畿	滋賀県	98	1個	148	1個	258	1個	248	1個	228	1個	-	-	98	1個	127	1個	98	1個	127	1個	97	1個	98	1個		
	京都府	50	1個	100	1個	298	1個	298	1個	398	1個	100	1個	150	1個	78	1個	100	1個	100	1個	78	1個	100	1個		
	大阪府	198	1個	158	1個	298	1個	298	1個	396	1個	198	1個	158	1個	198	1個	128	1個	198	1個	158	1個	158	1個		
	兵庫県	98	1個	128	1個	158	1個	248	1個	298	1個	198	1個	198	1個	198	1個	158	1個	128	1個	128	1個	128	1個		
	奈良県	198	1個	138	1個	198	1個	298	1個	258	1個	198	1個	198	1個	158	1個	98	1個	178	1個	128	1個	158	1個		
	和歌山県	128	1個	128	1個	158	1個	298	1個	380	1個	198	1個	198	1個	128	1個	98	1個	128	1個	128	1個	158	1個		
中国・四国	鳥取県	98	1個	98	1個	198	1個	248	1個	248	1個	198	1個	198	1個	98	1個	88	1個	198	1個	98	1個	98	1個		
	島根県	98	1個	128	1個	198	1個	258	1個	158	1/2カット	258	1個	150	1個	-	-	128	1個	198	1個	158	1個	198	1個		
	岡山県	128	1個	99	1個	198	1個	198	1個	248	1個	198	1個	198	1個	99	1個	98	1個	148	1個	148	1個	148	1個		
	広島県	158	1個	158	1個	248	1個	248	1個	248	1個	198	1個	158	1個	128	1個	128	1個	99	1個	158	1個	158	1個		
	山口県	98	1個	98	1個	196	1個	298	1個	298	1個	196	1個	196	1個	98	1個	98	1個	97	1個	158	1個	158	1個		
	徳島県	128	1個	98	1個	198	1個	128	1個	128	1個	258	1個	198	1個	128	1個	98	1個	158	1個	158	1個	198	1個		
	香川県	128	1個	98	1個	198	1個	258	1個	298	1個	198	1個	158	1個	128	1個	98	1個	128	1個	98	1個	158	1個		
	愛媛県	158	1個	128	1個	248	1個	198	1個	198	1個	198	1個	198	1個	99	1個	129	1個	129	1個	99	1個	159	1個		
	高知県	64	1/2カット	79	1/2カット	79	1/4カット	75	1/4カット	75	1/4カット	198	1個	256	1個	-	-	-	-	196	1個	196	1個	-	-		
	九州・沖縄	福岡県	198	1個	248	1個	248	1個	380	1個	390	1個	198	1個	198	1個	158	1個	158	1個	198	1個	158	1個	248	1個	
佐賀県		99	1個	159	1個	257	1個	199	1個	297	1個	197	1個	157	1個	157	1個	127	1個	157	1個	99	1個	157	1個		
長崎県		98	1個	128	1個	258	1個	270	1個	158	1/2カット	198	1個	128	1個	158	1個	158	1個	198	1個	158	1個	198	1個		
熊本県		148	1個	98	1個	248	1個	258	1個	380	1個	198	1個	98	1個	198	1個	158	1個	198	1個	158	1個	98	1個		
大分県		64	1/2カット	64	1/2カット	99	1/2カット	99	1/2カット	128	1/2カット	-	-	128	1個	98	1個	158	1個	158	1個	158	1個	158	1個		
宮崎県		105	1個	98	1個	138	1/2カット	168	1/2カット	298	1/2カット	138	1個	138	1個	198	1個	138	1個	150	1個	150	1個	158	1個		
鹿児島県		100	1個	100	1個	180	1/2カット	250	1個	180	1個	100	1個	138	1個	100	1個	100	1個	100	1個	100	1個	198	1個		
沖縄県		198	1個	198	1個	258	1個	298	1個	298	1個	258	1個	198	1個	158	1個	128	1個	158	1個	258	1個	198	1個		

(参考)卸売価格(東京、円/kg) 126 230 314 377 291 209 180 134 107 120 116 122

(注1)本調査は、全国主要都市の量販店における小売価格や販売の単位について、全国一斉に毎月定点観測し、その傾向を把握することを目的として実施しています。
(注2)調査方法は、各都道府県の量販店における野菜の小売価格及び販売の単位を、全国一斉に毎月1回調査することとしています。
(注3)調査時期は、原則として、毎月第3週の火曜日または木曜日としています。
(注4)調査対象品目はキャベツ、はくさい、だいこん、にんじん、レタス、たまねぎ、トマト、きゅうりの計8品目です。
(注5)個別の野菜の販売の単位は、その調査時点で各店舗の代表的なものであり、必ずしも統一的な単位ではありません。

地域	11月		12月		1月		2月		3月		4月		5月		6月		7月		8月		9月		10月			
	小売価格(円)	販売単位	小売価格(円)	販売単位	小売価格(円)	販売単位	小売価格(円)	販売単位	小売価格(円)	販売単位	小売価格(円)	販売単位	小売価格(円)	販売単位	小売価格(円)	販売単位	小売価格(円)	販売単位	小売価格(円)	販売単位	小売価格(円)	販売単位	小売価格(円)	販売単位		
北海道・東北	北海道	148	1袋(3個)	148	1袋(3個)	148	1袋(3個)	148	1袋(3個)	148	1袋(3個)	98	1個	98	1個	98	1個	98	1個	98	1個	98	1個	68	1個	
	青森県	48	1個	198	1袋(3個)	198	1袋(3個)	48	1個	39	1個	58	1個	78	1個	68	1個	78	1個	48	1個	38	1個	58	1個	
	岩手県	198	1袋(3個)	198	1袋(3個)	198	1袋(3個)	198	1袋(3個)	198	1袋(3個)	98	1個	98	1個	98	1個	78	1個	78	1個	78	1個	78	1個	
	宮城県	198	1袋(3個)	198	1袋(3個)	48	1個	198	1袋(4個)	198	1袋(3個)	58	1個	58	1個	25	1個	58	1個	48	1個	58	1個	58	1個	
	秋田県	88	1袋(3個)	105	1袋(3個)	105	1袋(3個)	108	1袋(3個)	158	1袋(3個)	-	-	68	1個	68	1個	68	1個	68	1個	35	1個	58	1個	
	山形県	198	1袋(3個)	68	1個	68	1個	48	1個	48	1個	38	1個	68	1個	58	1個	68	1個	68	1個	68	1個	68	1個	
	福島県	38	1個	30	1個	99	1袋(3個)	99	1袋(3個)	99	1袋(3個)	-	-	37	1個	48	1個	28	1個	48	1個	37	1個	37	1個	
	関東	茨城県	178	1袋(3個)	198	1袋(4個)	198	1袋(4個)	228	1袋(4個)	198	1袋(4個)	58	1個	37	1個	58	1個	68	1個	78	1個	78	1個	28	1個
		栃木県	158	1袋(3個)	198	1袋(3個)	158	1袋(3個)	78	1個	238	1袋(3個)	78	1個	78	1個	78	1個	88	1個	98	1個	78	1個	48	1個
		群馬県	198	1袋(3個)	198	1袋(3個)	198	1袋(3個)	198	1袋(3個)	98	1袋(3個)	98	1袋(3個)	-	-	-	-	-	-	-	-	-	-	-	-
埼玉県		138	1袋(3個)	84	1袋(3個)	98	1袋(3個)	98	1袋(3個)	98	1袋(3個)	38	1個	38	1個	38	1個	58	1個	68	1個	38	1個	38	1個	
千葉県		158	1袋(4個)	158	1袋(4個)	158	1袋(4個)	48	1個	48	1個	-	-	78	1個	-	-	-	-	-	-	78	1個	-	-	
東京都		58	1個	45	1個	48	1個	58	1個	58	1個	58	1個	58	1個	49	1個	78	1個	78	1個	49	1個	35	1個	
神奈川県		178	1袋(4個)	178	1袋(3個)	158	1袋(3個)	158	1袋(3個)	158	1袋(4個)	68	1個	68	1個	48	1個	88	1個	88	1個	68	1個	58	1個	
山梨県		179	1袋(3個)	99	1袋(3個)	99	1袋(3個)	129	1袋(3個)	129	1袋(3個)	55	1個	55	1個	59	1個	68	1個	-	-	68	1個	55	1個	
長野県		99	1袋(4個)	99	1袋(4個)	94	1袋(4個)	99	1袋(3個)	99	1袋(3個)	-	-	-	-	-	-	-	-	-	-	-	-	-	-	
静岡県		198	1袋(3個)	198	1袋(3個)	198	1袋(3個)	198	1袋(3個)	198	1袋(3個)	-	-	-	-	-	-	-	-	-	-	-	-	-	-	
北陸	新潟県	199	1袋(3個)	95	1袋(3個)	95	1袋(3個)	199	1袋(3個)	199	1袋(3個)	48	1個	59	1個	68	1個	69	1個	69	1個	50	1個	39	1個	
	富山県	35	1個	128	1個	128	1個	98	1個	158	1袋(4個)	58	1個	58	1個	-	-	38	1個	28	1個	48	1個	48	1個	
	石川県	198	1袋(4個)	198	1袋(3個)	198	1袋(3個)	198	1袋(3個)	198	1袋(3個)	80	1個	-	-	98	1個	68	1個	58	1個	38	1個	38	1個	
	福井県	98	1袋(4個)	98	1袋(3個)	198	1袋(3個)	198	1袋(3個)	198	1袋(3個)	68	1個	68	1個	-	-	-	-	-	-	88	1個	68	1個	
東海	岐阜県	58	1個	58	1個	58	1個	78	1個	78	1個	98	1個	58	1個	78	1個	68	1個	68	1個	58	1個	35	1個	
	愛知県	198	1袋(3個)	198	1袋(3個)	198	1袋(3個)	198	1袋(3個)	198	1袋(3個)	68	1個	88	1個	68	1個	78	1個	78	1個	78	1個	28	1個	
	三重県	28	1個	38	1個	19	1個	35	1個	28	1個	28	1個	35	1個	38	1個	38	1個	78	1個	40	1個	28	1個	
近畿	滋賀県	198	1袋(3個)	198	1袋(4個)	198	1袋(3個)	198	1袋(3個)	198	1袋(3個)	-	-	-	-	-	-	-	-	-	-	-	-	-	-	
	京都府	198	1袋(3個)	198	1袋(4個)	198	1袋(4個)	198	1袋(4個)	198	1袋(4個)	-	-	-	-	-	-	-	-	-	-	-	-	-	-	
	大阪府	88	1個	68	1個	68	1個	88	1個	88	1個	-	-	88	1個	88	1個	128	1個	128	1個	128	1個	128	1個	
	兵庫県	198	1袋(3個)	198	1袋(3個)	198	1袋(3個)	198	1袋(3個)	198	1袋(3個)	-	-	-	-	-	-	78	1個	67	1個	38	1個	38	1個	
	奈良県	78	1個	78	1個	78	1個	178	1袋(4個)	178	1袋(3個)	48	1個	48	1個	55	1個	68	1個	68	1個	88	1個	60	1個	
	和歌山県	198	1袋(3個)	198	1袋(3個)	198	1袋(3個)	198	1袋(3個)	198	1袋(3個)	68	1個	58	1個	58	1個	88	1個	58	1個	88	1個	88	1個	
中国・四国	鳥取県	38	1個	28	1個	298	1袋(13個)	28	1個	28	1個	28	1個	38	1個	38	1個	38	1個	38	1個	38	1個	28	1個	
	島根県	198	1袋(3個)	198	1袋(3個)	198	1袋(3個)	198	1袋(3個)	198	1袋(3個)	-	-	-	-	-	-	-	-	-	-	-	-	-	-	
	岡山県	98	1袋(4個)	33	1個	88	1袋(3個)	88	1袋(3個)	99	1袋(4個)	-	-	33	1個	22	1個	38	1個	38	1個	38	1個	38	1個	
	広島県	198	1袋(3個)	198	1袋(3個)	198	1袋(4個)	198	1袋(4個)	128	1袋(4個)	58	1個	58	1個	58	1個	48	1個	68	1個	38	1個	68	1個	
	山口県	198	1袋(3個)	198	1袋(3個)	198	1袋(3個)	198	1袋(3個)	26	1個	-	-	30	1個	-	-	-	-	-	-	33	1個	66	1個	
	徳島県	228	1袋(3個)	228	1袋(3個)	198	1袋(3個)	198	1袋(4個)	198	1袋(4個)	38	1個	78	1個	58	1個	78	1個	38	1個	78	1個	78	1個	
	香川県	158	1袋(3個)	158	1袋(3個)	158	1袋(3個)	98	1袋(4個)	158	1袋(3個)	58	1個	28	1個	58	1個	58	1個	55	1個	55	1個	45	1個	
	愛媛県	198	1袋(3個)	198	1袋(3個)	198	1袋(3個)	198	1袋(3個)	198	1袋(3個)	39	1個	59	1個	68	1個	78	1個	59	1個	39	1個	39	1個	
	高知県	98	1袋(4個)	98	1袋(3個)	98	1袋(3個)	98	1袋(3個)	98	1袋(3個)	-	-	-	-	-	-	-	-	62	1個	38	1個	58	1個	
	九州・沖縄	福岡県	198	1袋(3個)	198	1袋(3個)	198	1袋(3個)	198	1袋(3個)	198	1袋(4個)	68	1個	68	1個	-	-	68	1個	-	-	68	1個	68	1個
佐賀県		97	1袋(3個)	97	1袋(3個)	97	1袋(3個)	97	1袋(3個)	97	1袋(3個)	79	1個	79	1個	79	1個	79	1個	79	1個	79	1個	59	1個	
長崎県		198	1袋(3個)	198	1袋(3個)	158	1袋(3個)	198	1袋(3個)	168	1袋(4個)	-	-	20	1個	20	1個	25	1個	29	1個	29	1個	-	-	
熊本県		198	1袋(3個)	198	1袋(3個)	198	1袋(3個)	198	1袋(3個)	198	1袋(4個)	78	1個	58	1個	48	1個	58	1個	58	1個	-	-	-	-	
大分県		158	1袋(4個)	58	1個	48	1個	128	1袋(3個)	58	1個	68	1個	38	1個	58	1個	59	1個	59	1個	59	1個	49	1個	
宮崎県		158	1袋(4個)	158	1袋(4個)	138	1袋(4個)	138	1袋(4個)	138	1袋(4個)	-	-	78	1個	78	1個	78	1個	-	-	-	-	-	-	
鹿児島県		88	1袋(4個)	88	1袋(4個)	88	1袋(3個)	88	1袋(3個)	88	1袋(4個)	-	-	-	-	-	-	-	-	-	-	-	-	-	-	
沖縄県		198	1袋(3個)	138	1袋(2個)	138	1袋(2個)	178	1袋(2個)	178	1袋(2個)	-	-	108	1個	108	1個	138	1個	138	1個	138	1個	-	-	

(参考)卸売価格(東京、円/kg) 91 90 95 100 108 119 100 118 142 130 98 79

(注1)本調査は、全国主要都市の量販店における小売価格や販売の単位について、全国一斉に毎月定点観測し、その傾向を把握することを目的として実施しています。
(注2)調査方法は、各都道府県の量販店における野菜の小売価格及び販売の単位を、全国一斉に毎月1回調査することとしています。
(注3)調査時期は、原則として、毎月第3週の火曜日または木曜日としています。
(注4)調査対象品目はキャベツ、はくさい、だいこん、にんじん、レタス、たまねぎ、トマト、きゅうりの計8品目です。
(注5)個別の野菜の販売の単位は、その調査時点で各店舗の代表的なものであり、必ずしも統一的な単位ではありません。

地域	都道府県	11月		12月		1月		2月		3月		4月		5月		6月		7月		8月		9月		10月		
		小売価格(円)	販売単位	小売価格(円)	販売単位	小売価格(円)	販売単位	小売価格(円)	販売単位	小売価格(円)	販売単位	小売価格(円)	販売単位	小売価格(円)	販売単位	小売価格(円)	販売単位	小売価格(円)	販売単位	小売価格(円)	販売単位	小売価格(円)	販売単位	小売価格(円)	販売単位	
北海道・東北	北海道	398	1袋(2個)	298	1袋(2個)	398	1袋(2個)	398	1袋(2個)	398	1袋(2個)	-	-	-	-	-	-	-	-	-	-	-	-	-		
	青森県	128	1個	450	1袋(4個)	498	1袋(3個)	298	1袋(3個)	158	1個	158	1個	128	1個	98	1個	98	1個	98	1個	78	1個	158	1個	
	岩手県	298	1袋(3個)	298	1袋(3個)	298	1袋(3個)	298	1袋(3個)	298	1袋(3個)	298	1袋(3個)	158	1個	98	1個	158	1個	128	1個	128	1個	158	1個	
	宮城県	398	1袋(6個)	398	1袋(3個)	398	1袋(3個)	498	1袋(5個)	498	1袋(4個)	128	1個	128	1個	98	1個	128	1個	128	1個	128	1個	127	1個	
	秋田県	98	1個	138	1袋(7個)	98	1個	128	1個	148	1個	98	1個	128	1個	128	1個	128	1個	128	1個	128	1個	128	1個	
	山形県	380	1袋(4個)	398	1袋(4個)	380	1袋(4個)	380	1袋(4個)	288	1袋(2個)	148	1個	98	1個	98	1個	98	1個	98	1個	98	1個	98	1個	
	福島県	398	1袋(2個)	298	1袋(2個)	88	1個	78	1個	148	1個	127	1個	98	1個	87	1個	98	1個	57	1個	97	1個	128	1個	
	茨城県	255	1袋(2個)	255	1袋(2個)	228	1袋(2個)	248	1袋(2個)	298	1袋(2個)	178	1個	97	1個	128	1個	97	1個	98	1個	77	1個	97	1個	
	栃木県	298	1袋(4個)	198	1袋(2個)	298	1袋(2個)	198	1袋(2個)	398	1袋(4個)	158	1個	128	1個	-	-	138	1個	138	1個	138	1個	-	-	
	群馬県	398	1袋(4個)	258	1袋(4個)	298	1袋(2個)	258	1袋(2個)	252	1袋(2個)	-	-	-	-	-	-	-	-	-	-	-	-	-	-	
関東	埼玉県	298	1袋(4個)	158	1個	298	1袋(4個)	98	1個	398	1袋(4個)	138	1個	138	1個	98	1個	98	1個	78	1個	98	1個	138	1個	
	千葉県	398	1袋(5個)	398	1袋(3個)	198	1袋(4個)	398	1袋(4個)	398	1袋(4個)	-	-	98	1個	98	1個	98	1個	78	1個	148	1個	148	1個	
	東京都	498	1袋(3個)	98	1個	158	1個	198	1個	97	1個	98	1個	138	1個	158	1個	88	1個	98	1個	97	1個	98	1個	
	神奈川県	278	1袋(2個)	350	1袋(3個)	268	1袋(3個)	298	1袋(3個)	380	1袋(2個)	128	1個	148	1個	128	1個	158	1個	128	1個	148	1個	178	1個	
	山梨県	299	1袋(3個)	299	1袋(3個)	299	1袋(3個)	299	1袋(3個)	399	1袋(3個)	159	1個	129	1個	99	1個	99	1個	99	1個	99	1個	149	1個	
	長野県	237	1袋(3個)	105	1個	274	1袋(3個)	99	1個	116	1個	-	-	-	-	110	1個	84	1個	99	1個	-	-	79	1個	
	静岡県	158	1個	158	1個	198	1個	158	1個	158	1個	158	1個	98	1個	158	1個	158	1個	98	1個	98	1個	158	1個	
	新潟県	95	1個	158	1個	95	1個	128	1個	158	1個	100	1個	128	1個	88	1個	98	1個	98	1個	78	1個	199	1個	
	富山県	78	1個	128	1個	128	1個	88	1個	98	1個	78	1個	88	1個	68	1個	58	1個	58	1個	138	1個	158	1個	
	石川県	158	1個	98	1個	298	1袋(3個)	298	1袋(3個)	398	1袋(2個)	168	1個	98	1個	98	1個	98	1個	98	1個	128	1個	148	1個	
東海	福井県	398	1袋(4個)	398	1袋(4個)	398	1袋(4個)	298	1袋(2個)	380	1袋(2個)	198	1個	98	1個	88	1個	78	1個	128	1個	88	1個	100	1個	
	岐阜県	98	1個	98	1個	98	1個	98	1個	98	1個	138	1個	98	1個	98	1個	98	1個	98	1個	98	1個	98	1個	
	愛知県	158	1個	158	1個	158	1個	158	1個	98	1個	158	1個	158	1個	98	1個	158	1個	138	1個	138	1個	98	1個	
	三重県	95	1個	98	1個	88	1個	125	1個	158	1個	98	1個	98	1個	88	1個	98	1個	98	1個	98	1個	98	1個	
	滋賀県	128	1個	298	1袋(3個)	128	1個	298	1袋(2個)	98	1個	128	1個	128	1個	88	1個	-	-	-	-	98	1個	98	1個	
	京都府	498	1袋(3個)	298	1袋(4個)	398	1袋(3個)	298	1袋(3個)	680	1袋(3個)	-	-	-	-	-	-	-	-	-	-	-	-	-	-	
	大阪府	398	1袋(4個)	298	1袋(3個)	398	1袋(3個)	298	1袋(3個)	398	1袋(3個)	198	1個	158	1個	128	1個	158	1個	128	1個	128	1個	158	1個	
	兵庫県	158	1個	128	1個	138	1個	128	1個	148	1個	148	1個	128	1個	98	1個	138	1個	128	1個	128	1個	-	-	
	奈良県	350	1袋(3個)	298	1袋(3個)	398	1袋(3個)	350	1袋(3個)	158	1個	158	1個	128	1個	68	1個	78	1個	98	1個	128	1個	138	1個	
	和歌山県	158	1個	158	1個	158	1個	380	1袋(4個)	198	1個	198	1個	128	1個	128	1個	98	1個	78	1個	88	1個	158	1個	
中国・四国	鳥取県	98	1個	98	1個	98	1個	98	1個	158	1個	98	1個	98	1個	98	1個	98	1個	98	1個	98	1個	-	-	
	島根県	298	1袋(5個)	398	1袋(5個)	158	1個	298	1袋(2個)	127	1個	-	-	-	-	128	1個	-	-	158	1個	158	1個	158	1個	
	岡山県	98	1個	99	1個	99	1個	99	1個	148	1個	-	-	88	1個	88	1個	-	-	98	1個	128	1個	99	1個	
	広島県	198	1袋(2個)	198	1袋(2個)	198	1袋(2個)	198	1袋(2個)	198	1袋(2個)	100	1個	128	1個	128	1個	198	1個	158	1個	98	1個	128	1個	
	山口県	398	1袋(6個)	398	1袋(4個)	98	1個	298	1袋(4個)	178	1個	98	1個	98	1個	98	1個	98	1個	97	1個	158	1個	198	1個	
	徳島県	298	1袋(3個)	298	1袋(5個)	298	1袋(3個)	298	1袋(4個)	338	1袋(4個)	158	1個	128	1個	98	1個	98	1個	98	1個	128	1個	158	1個	
	香川県	98	1個	128	1個	128	1個	298	1袋(4個)	128	1個	128	1個	98	1個	98	1個	98	1個	98	1個	98	1個	128	1個	
	愛媛県	128	1個	99	1個	99	1個	128	1個	158	1個	158	1個	128	1個	99	1個	78	1個	128	1個	79	1個	128	1個	
	高知県	298	1袋(5個)	298	1袋(4個)	298	1袋(3個)	298	1袋(4個)	380	1袋(5個)	-	-	-	-	-	-	158	1個	158	1個	128	1個	158	1個	
	九州・沖縄	福岡県	198	1袋(2個)	198	1袋(2個)	248	1袋(2個)	398	1袋(2個)	248	1袋(2個)	198	1個	128	1個	198	1個	128	1個	-	-	128	1個	158	1個
佐賀県		197	1袋(2個)	197	1袋(2個)	398	1袋(4個)	197	1袋(4個)	199	1袋(2個)	137	1個	115	1個	99	1個	115	1個	115	1個	99	1個	115	1個	
長崎県		250	1袋(2個)	178	1個	398	1袋(3個)	198	1袋(2個)	298	1袋(4個)	88	1個	-	-	-	-	-	-	-	-	-	-	-		
熊本県		198	1袋(2個)	158	1個	248	1袋(2個)	128	1個	158	1個	-	-	128	1個	-	-	128	1個	128	1個	158	1個	130	1個	
大分県		158	1個	158	1個	158	1個	138	1個	98	1個	-	-	98	1個	149	1個	138	1個	128	1個	138	1個	158	1個	
宮崎県		298	1袋(6個)	198	1袋(4個)	250	1袋(5個)	198	1袋(4個)	298	1袋(5個)	-	-	-	-	-	-	-	-	-	-	-	-	-	-	
鹿児島県		238	1袋(2個)	198	1袋(3個)	250	1袋(3個)	198	1袋(2個)	298	1袋(2個)	-	-	88	1個	88	1個	-	-	100	1個	-	-	88	1個	
沖縄県		298	1袋(2個)	198	1個	258	1袋(3個)	298	1袋(2個)	258	1袋(3個)	-	-	158	1個	138	1個	128	1個	98	1個	138	1個	258	1個	
(参考)卸売価格(東京、円/kg)		411		494		437		474		544		472		363		308		301		245		328		528		

(注1)本調査は、全国主要都市の量販店における小売価格や販売の単位について、全国一斉に毎月定点観測し、その傾向を把握することを目的として実施しています。
(注2)調査方法は、各都道府県の量販店における野菜の小売価格及び販売の単位を、全国一斉に毎月1回調査することとしています。
(注3)調査時期は、原則として、毎月第3週の火曜日または木曜日としています。
(注4)調査対象品目はキャベツ、はくさい、だいこん、にんじん、レタス、たまねぎ、トマト、きゅうりの計8品目です。
(注5)個別の野菜の販売の単位は、その調査時点で各店舗の代表的なものであり、必ずしも統一的な単位ではありません。

地域	都道府県	11月		12月		1月		2月		3月		4月		5月		6月		7月		8月		9月		10月	
		小売価格(円)	販売単位	小売価格(円)	販売単位	小売価格(円)	販売単位	小売価格(円)	販売単位	小売価格(円)	販売単位	小売価格(円)	販売単位	小売価格(円)	販売単位	小売価格(円)	販売単位	小売価格(円)	販売単位	小売価格(円)	販売単位	小売価格(円)	販売単位	小売価格(円)	販売単位
北海道・東北	北海道	198	1袋(3本)	228	1袋(3本)	238	1袋(3本)	298	1袋(3本)	298	1袋(3本)	58	1本	58	1本	58	1本	58	1本	58	1本	58	1本	68	1本
	青森県	68	1本	168	1袋(3本)	228	1袋(3本)	68	1本	78	1本	54	1本	45	1本	38	1本	38	1本	48	1本	48	1本	48	1本
	岩手県	158	1袋(4本)	198	1袋(3本)	248	1袋(3本)	158	1袋(3本)	198	1袋(3本)	58	1本	38	1本	48	1本	38	1本	48	1本	38	1本	58	1本
	宮城県	58	1本	78	1本	198	1袋(3本)	288	1袋(3本)	228	1袋(3本)	58	1本	48	1本	38	1本	48	1本	58	1本	38	1本	47	1本
	秋田県	48	1本	58	1本	38	1本	58	1本	68	1本	-	-	48	1本	35	1本	48	1本	35	1本	35	1本	35	1本
	山形県	38	1本	248	1袋(3本)	198	1袋(3本)	198	1袋(3本)	198	1袋(3本)	35	1本	58	1本	35	1本	48	1本	38	1本	38	1本	58	1本
関東	福島県	38	1本	78	1本	58	1本	68	1本	68	1本	27	1本	28	1本	27	1本	38	1本	38	1本	38	1本	37	1本
	茨城県	175	1袋(3本)	199	1袋(3本)	198	1袋(3本)	170	1袋(3本)	170	1袋(3本)	37	1本	37	1本	38	1本	37	1本	38	1本	37	1本	37	1本
	栃木県	228	1袋(4本)	98	1本	228	1袋(3本)	198	1袋(3本)	88	1本	48	1本	48	1本	48	1本	58	1本	38	1本	38	1本	58	1本
	群馬県	178	1袋(3本)	198	1袋(3本)	198	1袋(3本)	198	1袋(3本)	198	1袋(3本)	-	-	-	-	-	-	-	-	-	-	-	-	-	-
	埼玉県	158	1袋(3本)	238	1袋(3本)	178	1袋(3本)	198	1袋(3本)	198	1袋(3本)	58	1本	38	1本	28	1本	58	1本	48	1本	38	1本	48	1本
	千葉県	128	1袋(3本)	198	1袋(4本)	198	1袋(3本)	198	1袋(3本)	248	1袋(3本)	-	-	58	1本	-	-	98	1本	38	1本	38	1本	48	1本
	東京都	138	1袋(3本)	98	1本	68	1本	68	1本	58	1本	-	-	48	1本	-	-	-	-	48	1本	48	1本	48	1本
	神奈川県	178	1袋(3本)	178	1袋(2本)	228	1袋(3本)	198	1袋(3本)	228	1袋(3本)	48	1本	68	1本	35	1本	-	-	45	1本	48	1本	48	1本
	山梨県	199	1袋(3本)	199	1袋(3本)	179	1袋(3本)	199	1袋(3本)	199	1袋(3本)	55	1本	55	1本	55	1本	-	-	-	-	-	-	-	-
	長野県	180	1袋(4本)	235	1袋(3本)	156	1袋(4本)	206	1袋(4本)	188	1袋(4本)	41	1本	30	1本	29	1本	33	1本	25	1本	-	-	-	-
北陸	静岡県	98	1袋(2本)	88	1本	58	1本	78	1本	68	1本	58	1本	58	1本	48	1本	-	-	58	1本	48	1本	58	1本
	新潟県	118	1袋(3本)	258	1袋(3本)	199	1袋(3本)	199	1袋(3本)	229	1袋(3本)	49	1本	58	1本	39	1本	58	1本	45	1本	29	1本	49	1本
	富山県	28	1本	78	1本	68	1本	98	1袋(2本)	58	1本	38	1本	38	1本	38	1本	38	1本	28	1本	18	1本	28	1本
	石川県	198	1袋(5本)	58	1本	58	1本	58	1本	68	1本	48	1本	28	1本	38	1本	48	1本	38	1本	38	1本	48	1本
	福井県	198	1袋(3本)	248	1袋(3本)	198	1袋(3本)	298	1袋(3本)	258	1袋(3本)	68	1本	68	1本	68	1本	68	1本	68	1本	58	1本	68	1本
東海	岐阜県	48	1本	58	1本	58	1本	58	1本	58	1本	48	1本	48	1本	48	1本	40	1本	38	1本	48	1本	50	1本
	愛知県	78	1本	78	1本	68	1本	78	1本	68	1本	68	1本	39	1本	58	1本	68	1本	58	1本	58	1本	38	1本
	三重県	35	1本	58	1本	38	1本	58	1本	58	1本	50	1本	50	1本	38	1本	38	1本	38	1本	40	1本	38	1本
	滋賀県	37	1本	188	1袋(4本)	47	1本	47	1本	47	1本	37	1本	38	1本	27	1本	37	1本	37	1本	37	1本	37	1本
近畿	京都府	198	1袋(3本)	298	1袋(3本)	298	1袋(3本)	198	1袋(3本)	298	1袋(3本)	-	-	-	-	-	-	-	-	-	-	-	-	-	
	大阪府	68	1本	68	1本	68	1本	88	1本	88	1本	58	1本	58	1本	58	1本	58	1本	58	1本	58	1本	58	1本
	兵庫県	98	1袋(2本)	-	-	-	-	-	-	-	-	-	-	38	1本	38	1本	48	1本	48	1本	48	1本	-	-
	奈良県	158	1袋(3本)	85	1本	55	1本	58	1本	58	1本	39	1本	38	1本	33	1本	40	1本	48	1本	50	1本	50	1本
	和歌山県	68	1本	68	1本	68	1本	68	1本	68	1本	58	1本	58	1本	48	1本	38	1本	39	1本	29	1本	58	1本
中国・四国	鳥取県	158	1袋(3本)	158	1袋(3本)	198	1袋(3本)	248	1袋(3本)	65	1本	48	1本	35	1本	33	1本	38	1本	58	1本	38	1本	48	1本
	島根県	198	1袋(3本)	298	1袋(5本)	298	1袋(8本)	58	1本	57	1本	-	-	-	-	-	-	-	-	58	1本	58	1本	-	-
	岡山県	98	1袋(2本)	77	1袋(2本)	44	1本	99	1袋(3本)	55	1本	-	-	33	1本	22	1本	38	1本	48	1本	48	1本	48	1本
	広島県	198	1袋(3本)	198	1袋(3本)	198	1袋(3本)	198	1袋(3本)	198	1袋(3本)	58	1本	47	1本	38	1本	48	1本	48	1本	48	1本	58	1本
	山口県	98	1袋(2本)	78	1本	98	1袋(2本)	98	1袋(2本)	98	1袋(2本)	-	-	33	1本	33	1本	33	1本	49	1本	33	1本	26	1本
	徳島県	148	1袋(4本)	50	1本	158	1袋(3本)	198	1袋(3本)	68	1本	48	1本	48	1本	38	1本	48	1本	48	1本	48	1本	38	1本
	香川県	178	1袋(3本)	158	1袋(3本)	198	1袋(3本)	198	1袋(3本)	198	1袋(3本)	58	1本	45	1本	38	1本	45	1本	55	1本	48	1本	48	1本
	愛媛県	158	1袋(3本)	158	1袋(3本)	198	1袋(3本)	198	1袋(3本)	198	1袋(3本)	39	1本	48	1本	39	1本	48	1本	48	1本	39	1本	39	1本
	高知県	58	1本	58	1本	58	1本	58	1本	58	1本	38	1本	38	1本	38	1本	58	1本	58	1本	58	1本	58	1本
	九州・沖縄	福岡県	198	1袋(4本)	298	1袋(3本)	158	1袋(2本)	158	1袋(2本)	198	1袋(2本)	68	1本	58	1本	39	1本	68	1本	78	1本	68	1本	78
佐賀県		157	1袋(3本)	177	1袋(3本)	157	1袋(3本)	175	1袋(3本)	199	1袋(3本)	47	1本	47	1本	39	1本	57	1本	57	1本	57	1本	39	1本
長崎県		68	1本	68	1本	198	1袋(3本)	145	1袋(3本)	88	1本	39	1本	-	-	-	-	-	-	-	-	-	-	48	1本
熊本県		158	1袋(3本)	198	1袋(3本)	158	1袋(2本)	148	1袋(2本)	198	1袋(3本)	58	1本	48	1本	48	1本	68	1本	68	1本	58	1本	58	1本
大分県		68	1本	78	1本	98	1本	78	1本	78	1本	58	1本	50	1本	38	1本	28	1本	58	1本	58	1本	58	1本
宮崎県		198	1袋(3本)	198	1袋(3本)	198	1袋(3本)	138	1袋(2本)	198	1袋(3本)	39	1本	39	1本	29	1本	-	-	78	-	-	-	-	-
鹿児島県		180	1袋(3本)	180	1袋(3本)	180	1袋(3本)	180	1袋(3本)	150	1袋(3本)	-	-	-	-	88	1本	-	-	-	-	68	1本	70	1本
沖縄県		198	1袋(2本)	198	1袋(2本)	198	1袋(2本)	198	1袋(2本)	198	1袋(2本)	-	-	108	1本	108	1本	108	1本	108	1本	108	1本	108	1本
(参考)卸売価格(東京、円/kg)		359		520		450		435		426		246		225		192		224		178		174		273	

(注1)本調査は、全国主要都市の量販店における小売価格や販売の単位について、全国一斉に毎月定点観測し、その傾向を把握することを目的として実施しています。

(注2)調査方法は、各都道府県の量販店における野菜の小売価格及び販売の単位を、全国一斉に毎月1回調査することとしています。

(注3)調査時期は、原則として、毎月第3週の火曜日または木曜日としています。

(注4)調査対象品目はキャベツ、はくさい、だいこん、にんじん、レタス、たまねぎ、トマト、きゅうりの計8品目です。

(注5)個別の野菜の販売の単位は、その調査時点で各店舗の代表的なものであり、必ずしも統一的な単位ではありません。