

2 野菜の輸入動向（令和4年10月）

野菜振興部

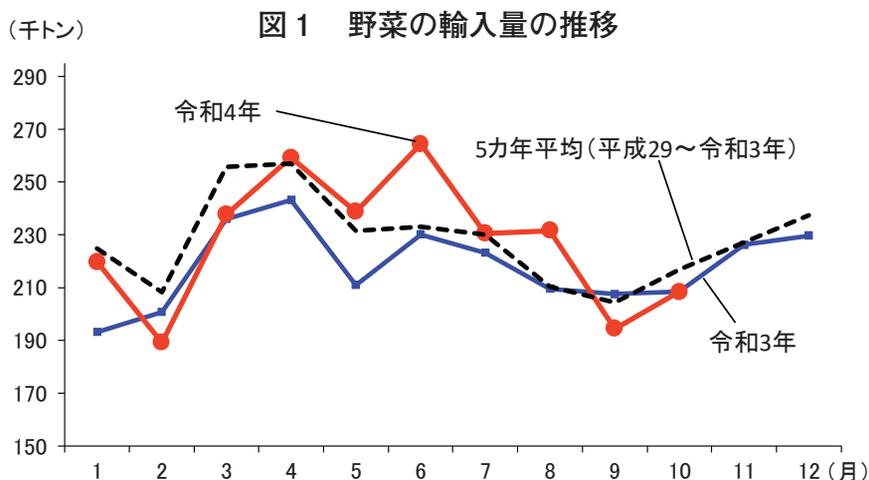
【要約】

10月の輸入量は、外食産業などの業務需要が堅調なことから冷凍野菜などは前年同月を上回ったものの、円安で輸入コストが増加したことに加え、国産品の市場入荷量が増加した生鮮野菜などが前年同月を下回ったことから、前年同月並みとなった。

(1) 令和4年10月（速報値）

令和4年10月の野菜輸入量は、20万8388トン（前年同月比0%減）となった。冷凍野菜、塩蔵等野菜、酢調製野菜、その他調製野菜

およびその他は前年同月を上回ったものの、生鮮野菜、乾燥野菜およびトマト加工品が前年同月を下回ったことから、全体の輸入量は前年同月並みとなった（図1、表1）。



資料：農畜産業振興機構「ベジ探」（原資料：財務省「貿易統計」）

表1 類別の輸入動向

(単位：トン)

類別	輸入量	前年同月との比較	
		増減数量	増減率
生鮮野菜	46,375	▲9,212	▲17%
冷凍野菜	96,070	5,547	6%
塩蔵等野菜	5,650	40	1%
乾燥野菜	3,434	▲15	▲0%
酢調製野菜	2,844	633	29%
トマト加工品	17,923	▲96	▲1%
その他調製野菜	34,616	2,741	9%
その他	1,475	328	29%
計	208,388	▲35	▲0%

資料：農畜産業振興機構「ベジ探」（原資料：財務省「貿易統計」）

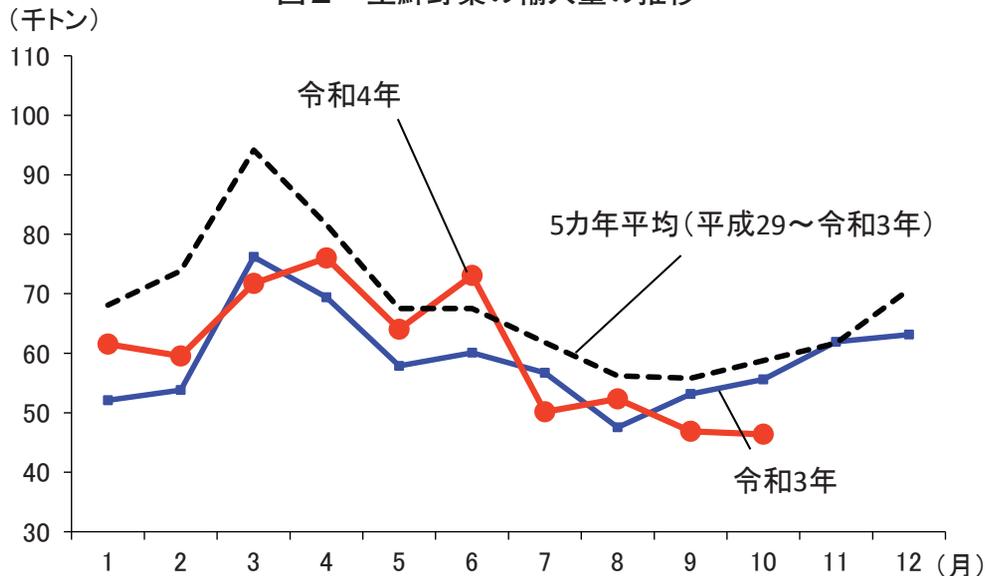
注：いちご、すいか、メロンは果実の野菜として野菜にカウントしている。内訳の単位未満を四捨五入している関係で、計は必ずしも一致しない。

(2) 生鮮野菜

生鮮野菜の輸入量は、にんじん、にんにくなどが前年を上回ったものの、ごぼう、たま

ねぎ、ジャンボピーマンなどが前年を下回ったことから、全体での輸入量は前年同月比17%減と前年を大幅に下回った(図2)。

図2 生鮮野菜の輸入量の推移



資料：農畜産業振興機構「ベジ探」(原資料：財務省「貿易統計」)

主な品目^(注)のうち最も増加率が高かったのはにんじんで、8184トン(同30%増)となった。輸入先別の内訳は、第1位が中国の7982トン、第2位が豪州の197トン、第3位が米国の4トンであった。国産品が大雨などの天候不順により収穫遅れや細物傾向となったことから、前年を大幅に上回った。

にんじんに次いで増加率が高かったのはにんにくで、2117トン(同12%増)となった。輸入先別の内訳は、第1位が中国の2030トン、第2位がスペインの75トン、第3位が米国の11トンであった。外食産業などの業務需要が堅調だったことから、前年をかなり大きく上回った。

一方、主な品目のうち最も減少率が高かったのはごぼうで、3497トン(同16%減)となった。輸入先別の内訳は、第1位が中国の3487トン、第2位が台湾の10トンであった。円安で輸入コストが増加したことから、前年を大幅に下回った。

ごぼうに次いで減少率が高かったのはたまねぎで、1万9905トン(同10%減)となった。輸入先別の内訳は、第1位が中国の1万9856トン、第2位が米国の48トン、第3位がオランダの1トンであった。円安で輸入コストが増加したことに加え、国産品が順調に市場入荷したことから、前年をかなりの程度下回った。

たまねぎに次いで減少率が高かったのはジャンボピーマンで、2119トン(同6%減)となった。輸入先別の内訳は、第1位が韓国の1943トン、第2位がニュージーランドの104トン、第3位がカナダの37トンであった。円安で輸入コストが増加したことに加え、オランダ産の価格が前年同月の約1.6倍と高値になったことから、前年をかなりの程度下回った(表2)。

(注) 本文中の「主な品目」とは、輸入数量の多い品目のことである。

表2 増減の多い品目（生鮮野菜）

(単位：トン)

	品目	輸入量	前年同月との比較	
			増減数量	増減率
増加	にんじん	8,184	1,910	30%
	にんにく	2,117	224	12%
減少	ごぼう	3,497	▲646	▲16%
	たまねぎ	19,905	▲2,254	▲10%
	ジャンボピーマン	2,119	▲128	▲6%

資料：農畜産業振興機構「ベジ探」（原資料：財務省「貿易統計」）

(3) 冷凍野菜等

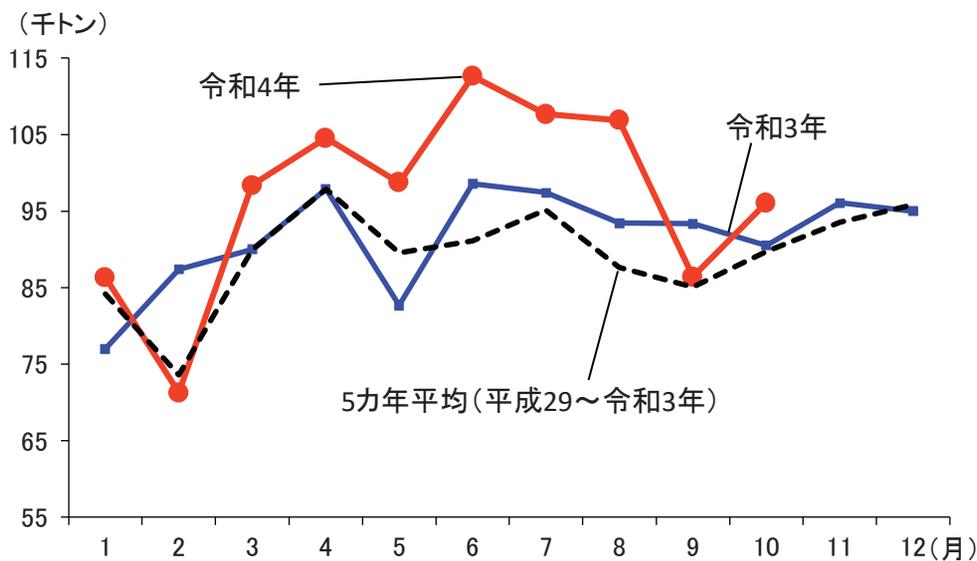
冷凍野菜の輸入量は、スイートコーンが前年を下回ったものの、いんげん豆等、ブロッコリー、ほうれんそう等が前年を上回ったことから、全体では前年同月比6%増と前年をかなりの程度上回った（図3）。

主な品目のうち最も増加率が高かったのはいんげん豆等で、1900トン（同18%増）となった。輸入先別の内訳は、第1位が中国の1033トン、第2位がタイの501トン、第3位

がインドの78トンであった。前年がCOVID-19により外食産業などの需要が回復し切らなかったことに加え、在庫調整により前年を大幅に上回った。

いんげん豆等に次いで増加率が高かったのはブロッコリーで、7460トン（同17%増）となった。輸入先別の内訳は、第1位がエクアドルの4020トン、第2位が中国の3210トン、第3位がスペインの60トンであった。国産品が天候不順の影響で高値となったことに加え、在庫調整により前年を大幅に上回った。

図3 冷凍野菜の輸入量の推移



資料：農畜産業振興機構「ベジ探」（原資料：財務省「貿易統計」）

ブロッコリーに次いで増加率が高かったのはほうれんそう等で、4576トン（同15%増）となった。輸入先別の内訳は、第1位が中国の4459トン、第2位がエクアドルの37トン、第3位がベトナムの30トンであった。国産品が天候不順の影響で高値となったことに加え、在庫調整により前年をかなり大きく上回った。

一方、主な品目のうち最も減少率が高かつ

たのはスイートコーンで、3466トン（同17%減）となった。輸入先別の内訳は、第1位が米国の1411トン、第2位がタイの1149トン、第3位が中国の351トンであった。円安で輸入コストが増加したことに加え、前年の輸入量が多かったこと、在庫調整により前年を大幅に下回った（表3）。

表3 増減の多い品目（冷凍野菜）

（単位：トン）

	品目	輸入量	前年同月との比較	
			増減数量	増減率
増 加	いんげん豆等	1,900	285	18%
	ブロッコリー	7,460	1,092	17%
	ほうれんそう等	4,576	614	15%
減 少	スイートコーン	3,466	▲733	▲17%

資料：農畜産業振興機構「ベジ探」（原資料：財務省「貿易統計」）

生鮮野菜および冷凍野菜以外の類別において、大きな変動のあった主要な品目の輸入量は、塩蔵等野菜のきゅうり及びガーキンで1198トン（同25%減）、酢調製野菜のしょう

がで1437トン（同55%増）、トマト加工品のピューレ等関割以外で6074トン（同15%減）、その他調製野菜のスイートコーンで4555トン（同9%減）などであった。

(参考) 令和4年10月の輸入量 (速報値)

(単位: kg、千円、円/kg、%)

類別	品名	令和4年10月			前年同月比	
		速報数量	速報金額	速報単価	数量	単価
生鮮野菜	トマト	506,644	294,617	582	50	116
	たまねぎ	19,904,884	1,797,791	90	90	163
	シャロット	44,717	22,216	497	84	138
	にんにく	2,117,052	610,579	288	112	112
	ねぎ	4,392,369	885,141	202	97	141
	リーキ、わけぎ等	202,658	123,986	612	103	132
	芽キャベツ	6,972	6,542	938	47	120
	キャベツ	304,755	20,404	67	17	143
	はくさい	15,000	1,138	76	9	136
	結球レタス	58,638	11,544	197	28	111
	チコリー	61,657	39,853	646	145	159
	エンダイブ等	194,283	102,478	527	101	135
	にんじん	8,183,683	517,894	63	130	147
	ごぼう	3,496,790	321,805	92	84	148
	その他根菜類	424,018	46,200	109	265	59
	えんどう	50,708	53,449	1,054	58	146
	ささげ、いんげん等	7,183	7,125	992	160	146
	アーティチョーク	305	879	2,882	305	126
	アスパラガス	764,868	648,023	847	76	128
	セルリー	160,685	39,002	243	38	174
	きのこ (はらたけ属)	11,070	13,171	1,190	40	131
	きのこ (その他、はらたけ属以外)	14,201	8,846	623		
	トリフ	7,253	41,231	5,685	436	4
	ジャンボピーマン	2,118,706	1,006,934	475	94	113
	その他とうがらし属等	23,940	14,052	587	47	156
	かぼちゃ	21,045	4,509	214	1	225
	さといも	152,220	25,340	166	47	177
	ながいも	39,389	33,072	840	264	164
	その他のいも類	15,970	8,751	548	30	157
	しょうが	1,185,791	175,660	148	100	83
	メロン	843,600	200,155	237	106	112
	すいか	55,944	15,121	270	91	125
	いちご	606,363	1,130,266	1,864	116	141
	その他の生鮮野菜	381,823	314,854	825	122	119
計	46,375,184	8,542,628	184	83	140	
冷凍野菜	ばれいしょ	34,525,065	8,420,812	244	114	163
	えんどう	899,354	255,166	284	112	113
	いんげん豆等	1,900,491	504,852	266	118	137
	えだまめ	4,922,573	1,543,659	314	112	136
	その他の豆	292,377	93,802	321	74	136
	ほうれんそう等	4,575,771	1,044,543	228	115	138
	スイートコーン	3,466,320	874,628	252	83	137
	混合冷凍野菜	2,203,234	815,662	370	93	152
	さといも	3,090,622	870,426	282	109	137
	ながいも	65,490	28,640	437	640	138
	ごぼう	797,080	210,188	264	132	135
	ブロッコリー	7,460,329	2,281,322	306	117	141
	いちご	2,636,324	934,996	355	105	129
	その他のいも	141,330	57,224	405	153	182
	その他の冷凍野菜	29,093,764	8,549,284	294	97	134
	計	96,070,124	26,485,204	276	106	142

類別	品名	令和4年10月			前年同月比		
		速報数量	速報金額	速報単価	数量	単価	
塩蔵等野菜	きゅうり及びびーキン	1,197,800	145,411	121	75	135	
	こなす	116,620	37,762	324	248	157	
	らっきょう	61,831	21,070	341	134	107	
	なす	58,870	8,219	140	61	129	
	れんこん	356,537	74,402	209	144	125	
	ごぼう	89,348	17,643	197	101	138	
	わらび	166,580	61,452	369	202	151	
	しょうが	1,170,622	226,742	194	234	111	
	きのこ	78,430	29,511	376	90	146	
	その他の塩蔵野菜 計	2,353,245 5,649,883	421,315 1,043,527	179 185	84 101	175 159	
乾燥野菜	きくらげ	166,012	236,210	1,423	106	134	
	きのこ(椎茸、きくらげ、トリフ以外)	2,412	15,852	6,572	19	114	
	たまねぎ	531,860	370,259	696	114	152	
	たけのこ	129,810	453,944	3,497	83	171	
	ぜんまい	4,200	11,923	2,839	140	100	
	だいこん	282,590	133,857	474	114	128	
	かんぴょう	69,060	82,512	1,195	170	96	
	ベリー	225	420	1,867			
	スイートコーン(乾燥・播種用を除く)	82,244	173,618	2,111	111	128	
	しょうが(乾燥、全形)	40,153	66,501	1,656	145	133	
	その他の乾燥野菜 計	2,125,164 3,433,730	2,063,188 3,608,284	971 1,051	115 100	139 153	
	酢調製野菜	きゅうり及びびーキン	420,521	120,554	287	137	110
しょうが		1,437,041	380,776	265	155	110	
その他の酢調製野菜 計		986,695 2,844,257	428,979 930,309	435 327	101 129	148 123	
トマト加工品		トマトピューレ等関割	2,035,032	408,427	201	86	171
	ピューレ等関割以外	6,074,409	1,100,768	181	85	135	
	トマトケチャップ	906,313	181,183	200	171	137	
	トマトソース	201	285	1,418	39	102	
	トマトジュース	683,061	61,121	89	275	66	
	混合野菜ジュース	973,846	388,911	399	175	116	
	その他のトマト加工品 計	7,250,322 17,923,184	1,206,991 3,347,686	166 187	101 99	122 134	
	その他調製野菜	ばれいしょ	1,217,803	840,773	690	149	132
サワークラウト		35,948	9,676	269	188	108	
えんどう		2,515	1,522	605	16	260	
ささげ・いんげん等		5,670	2,917	514	1,620	28	
アスパラガス		35,976	24,545	682	59	130	
スイートコーン		4,554,655	1,109,452	244	91	123	
たけのこ		5,696,126	1,752,357	308	125	132	
ヤングコーンコブ		157,658	53,578	340	98	124	
きのこ(加糖・無糖・気密・気密以外)		1,018,595	693,737	681	122	141	
トリフ(気密容器、気密容器以外)		176	4,852	27,568	128	93	
マッシュルーム		463,772	146,326	316	79	138	
しょうが(小売容器)		212,604	90,358	425	119	118	
しょうが(その他)		2,216,360	713,393	322	148	123	
ジャム		594,295	275,637	464	121	104	
調製いちご		218,746	265,386	1,213	71	171	
にんにくの粉		1,770	2,835	1,602	177	170	
野菜スープ		347,507	86,711	250	103	128	
にんじんジュース		3,712,404	1,247,437	336	123	129	
野菜ジュース		330,973	273,863	827	224	131	
その他の調製野菜 計		13,792,945 34,616,498	4,576,350 12,171,705	332 352	99 109	129 132	
その他		かんしょ(生鮮・乾燥)	724,178	297,670	411	108	132
		かんしょ(冷凍)	751,143	206,786	275	158	137
		計	1,475,321	504,456	342	129	129
合計		208,388,181	56,633,799	272	100	142	

資料：農畜産業振興機構「ベジ探」、原資料：財務省「貿易統計」

(参考) 月毎輸入量 (速報値)

(単位: トン)

品名	1月	2月	3月	4月	5月	6月	7月	8月	9月	10月	11月	12月	累計
生鮮野菜													
平成30年	89,006	105,615	138,467	92,265	73,780	68,869	64,021	66,420	64,302	69,856	72,871	77,981	983,453
令和元年	69,754	78,720	84,214	89,552	70,203	69,479	62,440	53,935	55,649	61,029	55,963	71,103	822,040
令和2年	61,326	59,521	73,596	67,916	50,166	59,572	65,741	56,244	52,548	57,294	52,043	58,129	714,096
令和3年	52,131	53,829	76,180	69,438	57,858	60,112	56,718	47,543	53,175	55,587	61,939	63,156	707,665
令和4年	61,537	59,554	71,759	76,013	64,012	73,102	50,178	52,352	46,878	46,375			601,759
たまねぎ	24,198	22,012	27,475	28,363	25,108	32,290	21,491	20,891	19,007	19,905			240,738
かぼちゃ	13,702	14,880	9,333	14,437	12,227	8,626	343	120	42	21			73,732
にんじん	2,192	1,904	4,732	6,271	5,369	7,097	7,086	6,170	9,639	8,184			58,643
ばれいしょ	4,346	3,462	5,688	7,070	4,298	5,724	2,670	6,931	1,016				41,205
ねぎ	3,712	2,649	3,509	3,036	3,427	4,416	4,063	4,187	4,256	4,392			37,648
ごぼう	3,516	2,965	3,522	3,105	2,665	3,014	3,601	3,280	3,654	3,497			32,818
ジャンボピーマン	1,776	1,773	2,199	2,742	3,051	3,529	2,982	1,776	1,397	2,119			23,344
にんにく	1,964	1,308	2,187	2,042	1,709	1,713	2,194	2,793	1,841	2,117			19,869
しょうが	1,286	1,584	2,736	1,781	1,193	1,433	1,324	1,566	1,230	1,186			15,319
キャベツ	163	480	2,152	2,096	1,359	1,585	873	484	352	305			9,850
メロン	636	907	1,905	1,265	671	728	1,020	851	908	844			9,735
アスパラガス	549	1,540	1,634	777	358	175	48	37	190	765			6,072
トマト	572	456	564	557	540	534	543	440	490	507			5,202
結球レタス	1,214	1,485	1,351	103	6	32	84	32	59				4,364
その他根菜類	91	25	265	353	215	351	349	879	835	424			3,787
いちご	34	58	69	55	95	371	389	515	539	606			2,731
セルリー	227	276	227	284	309	198	208	313	323	161			2,526
さといも	197	419	466	200	170	210	158	140	266	152			2,379
リーキ、わけぎ等	117	190	179	231	194	203	190	273	169	203			1,948
エンダイブ等	164	131	152	194	143	226	168	152	181	194			1,706
すいか	16	95	124	38	50	95	72	50	59	56			655
シャロット	87	77	40	58	52	55	36	88	54	45			591
ささげ、いんげん等	118	184	158	6	6	5	8	7	6	7			506
ながいも	21	24	56	29	55	73	60	36	40	39			434
えんどう	21	20	53	45	34	12	50	73	54	51			413
チコリー	19	20	48	35	46	52	39	34	50	62			404
その他とうがらし属等	43	48	62	36	39	23	24	11	12	24			322
その他のいも類	26	34	58	50	59	10	9	33	11	16			305
その他の豆			52	110	21				3				186
きのこ(はらたけ属)	22	19	24	19	24	19	15	10	13	11			175
きのこ(その他、はらたけ属以外)	13	16	17	18	17	11	9	7	10	14			131
はくさい			26	18	10	6			15				75
芽キャベツ	1	1	9	12	7	5	5	4	5	7			56
スイートコーン			7	7	14	9							30
きゅうり及びガーキン	4		2	1	4	9	1						20
トリフ						1	1	1	7	7			18
アーティチョーク						1	1						3
なす	1							1					2
その他レタス									1				1
その他の生鮮野菜	490	512	686	569	468	295	116	114	186	382			3,817
冷凍野菜													
平成30年	76,275	82,158	79,618	94,829	97,257	91,615	95,828	89,331	80,982	96,014	95,208	96,178	1,075,292
令和元年	89,717	70,969	92,452	104,506	91,984	90,073	105,590	88,781	87,331	92,387	96,871	101,661	1,112,322
令和2年	92,732	63,921	103,110	108,275	85,188	85,216	83,967	78,393	81,880	87,426	89,716	97,835	1,057,659
令和3年	76,997	87,376	90,006	97,897	82,688	98,576	97,415	93,469	93,379	90,523	96,072	95,002	1,099,401
令和4年	86,344	71,277	98,344	104,521	98,747	112,625	107,667	106,869	86,419	96,070			968,881
ばれいしょ	27,259	25,118	33,781	40,944	34,693	41,001	39,168	44,216	29,846	34,525			350,551
ブロッコリー	6,063	4,550	7,182	6,306	5,897	6,941	5,876	5,500	5,871	7,460			61,646
えだまめ	3,515	3,307	5,582	5,782	6,259	7,309	7,781	7,431	4,770	4,923			56,658
スイートコーン	2,633	3,317	4,324	5,686	5,322	6,211	6,045	4,916	3,536	3,466			45,456
ほうれんそう等	4,205	3,305	3,685	4,840	3,895	3,913	3,694	3,596	3,784	4,576			39,492
いちご	1,652	1,963	2,923	2,894	4,810	3,659	2,901	1,908	2,224	2,636			27,571
さといも	2,897	2,272	2,777	2,214	2,123	2,387	1,997	2,452	2,173	3,091			24,382
混合冷凍野菜	1,945	1,806	1,950	2,026	1,837	1,935	2,055	1,777	1,652	2,203			19,185
いんげん豆等	1,880	1,553	2,024	2,241	1,878	2,016	2,081	1,833	1,645	1,900			19,053
えんどう	666	685	766	751	1,209	1,162	1,056	1,022	776	899			8,993
ごぼう	748	582	731	670	657	552	683	663	574	797			6,657
その他の豆	447	277	643	389	676	895	586	644	458	292			5,308
その他のいも	100	110	40	127	33	130	55	98	156	141			991
ながいも	21	61	96	42	48	94	80	33	11	65			553
たけのこ	82	23		8	1	3	1						118
アスパラガス													
その他の冷凍野菜	32,231	22,347	31,842	29,598	29,408	34,418	33,608	30,780	28,944	29,094			302,269
塩蔵等野菜													
平成30年	7,753	7,624	6,741	7,562	8,907	7,325	6,447	5,384	5,439	7,336	8,359	7,345	86,223
令和元年	7,729	6,352	6,962	7,688	7,119	6,360	6,788	4,800	6,122	6,328	7,114	6,532	79,894
令和2年	8,166	3,154	6,690	8,282	5,996	5,955	4,806	3,483	4,273	5,952	6,726	6,217	69,698
令和3年	5,400	5,699	6,394	6,747	5,825	5,366	4,314	3,323	3,980	5,610	6,866	6,582	66,107
令和4年	6,975	6,105	5,731	7,218	6,976	6,334	5,027	5,006	4,436	5,650			59,458
きゅうり及びガーキン	1,967	1,458	1,109	1,449	1,713	1,558	1,133	1,275	892	1,198			13,751
しょうが	1,116	1,225	1,680	2,232	1,285	995	1,144	983	990	1,171			12,821
れんこん	306	251	291	395	337	222	122	259	153	357			2,694
わらび	140	177	68	77	207	177	108	155	52	167			1,329
きのこ	169	113	56	93	115	157	40	101	77	78			1,000
なす	67	142	29	97	79	221	57	52	147	59			948
ごぼう	139	78	103	101	41	65	99	72	95	89			883
こなす	121	84	80	44	17	83	33	25	30	117			632
らっきょう	97	49	15	27	56			15	50	62			370
その他の塩蔵野菜	2,853	2,528	2,301	2,703	3,126	2,855	2,292	2,068	1,950	2,353			25,030

品名	1月	2月	3月	4月	5月	6月	7月	8月	9月	10月	11月	12月	累計
乾燥野菜													
平成30年	5,110	3,875	3,387	4,210	4,213	3,881	3,382	2,948	2,957	3,913	4,572	4,095	46,543
令和元年	4,955	3,460	3,555	4,335	4,431	3,887	3,964	2,999	3,295	3,850	3,909	3,468	46,108
令和2年	4,237	1,598	3,589	4,853	3,648	3,659	3,287	2,698	2,618	3,312	3,858	4,233	41,592
令和3年	3,994	3,278	3,877	4,278	3,724	3,625	3,609	3,148	2,767	3,449	3,826	4,301	43,876
令和4年	3,854	2,756	4,057	3,981	4,495	3,546	3,112	3,181	2,478	3,434			34,896
たまねぎ	763	432	730	731	997	492	747	777	404	532			6,605
だいこん	260	220	251	328	348	247	287	165	187	283			2,576
きくらげ	226	197	197	248	181	229	239	188	185	166			2,056
たけのこ	135	188	165	213	142	186	107	163	116	130			1,544
スイートコーン(乾量・種用を除く)	99	48	103	43	131	99	119	68	41	82			833
かんぴょう	96	31	72	94	124	32	41	44	33	69			637
しょうが(乾燥、全形)	24	9	58	45	95	96	27	133	16	40			546
ばれいしょ		3	2		3	20	18						64
ぜんまい	5	5	3	1	2	3	10	2	2	4			36
きのこ(椎茸、きくらげ、トリフ以外)	2	1	7	3		6	3	1	2	2			26
ペルー	4		2	2	3		2						14
その他の乾燥野菜	2,241	1,621	2,468	2,274	2,467	2,135	1,513	1,622	1,493	2,125			19,959
酢調製野菜													
平成30年	2,820	2,522	2,075	2,799	2,823	2,433	2,772	2,689	2,637	2,855	2,910	2,876	32,210
令和元年	2,899	1,983	2,795	3,309	2,747	2,457	3,351	2,546	2,404	2,463	2,816	2,787	32,558
令和2年	2,865	1,462	3,144	2,908	2,274	2,082	2,507	2,269	2,428	2,306	2,554	3,222	30,019
令和3年	2,381	2,421	2,524	2,876	2,680	2,642	2,526	2,557	2,742	2,212	2,977	3,342	31,879
令和4年	2,832	2,205	2,650	2,984	3,084	3,409	2,904	2,884	2,780	2,844			28,576
しょうが	1,582	1,094	1,427	1,342	1,451	1,689	1,244	1,374	1,459	1,437			14,102
きゅうり及びびんがーケン	314	380	360	371	460	362	704	468	387	421			4,226
その他の酢調製野菜	936	731	862	1,270	1,172	1,357	956	1,042	934	987			10,248
トマト加工品													
平成30年	21,940	22,778	23,406	20,855	22,540	23,013	22,979	22,696	18,514	21,383	21,145	18,224	259,474
令和元年	20,181	21,978	21,026	26,139	22,012	24,502	29,308	24,665	18,432	17,364	18,974	18,323	262,906
令和2年	23,376	21,633	21,942	30,271	23,074	32,343	24,651	22,070	21,517	20,804	19,897	20,593	282,172
令和3年	20,989	16,672	22,133	24,601	24,870	26,183	25,919	26,054	20,320	18,019	17,676	20,765	264,200
令和4年	21,693	17,874	20,493	29,926	25,350	30,655	26,465	26,960	20,184	17,923			237,523
ビュール等関割以外	7,875	6,607	6,520	13,468	8,664	12,058	9,584	9,503	7,005	6,074			87,358
トマトビュール等関割	3,105	1,823	2,322	3,228	3,530	5,056	4,607	2,592	1,782	2,035			30,080
混合野菜ジュース	968	400	545	925	461	951	1,211	876	559	974			7,869
トマトケチャップ	727	304	428	776	671	281	823	924	874	906			6,716
トマトジュース	303	430	203	576	420	180	323	314	548	683			3,979
トマトソース		4			11	2		1					18
その他のトマト加工品	8,715	8,306	10,474	10,952	11,594	12,127	9,917	12,750	9,417	7,250			101,503
その他調製野菜													
平成30年	33,972	34,214	30,902	37,459	37,952	34,908	34,601	33,423	32,789	40,441	40,078	35,998	426,736
令和元年	33,596	29,119	32,984	37,597	33,168	33,028	36,695	29,491	32,791	34,869	36,522	34,098	403,958
令和2年	36,656	21,361	37,474	40,582	33,075	31,822	30,951	28,809	29,987	33,743	33,301	35,732	393,493
令和3年	29,710	30,476	33,555	35,847	32,272	32,572	31,273	32,302	29,944	31,876	35,109	34,609	389,545
令和4年	34,844	28,085	33,037	33,455	34,766	33,562	33,745	32,649	30,161	34,616			328,920
たけのこ	7,449	3,943	5,488	4,719	5,452	5,458	4,595	4,900	4,823	5,696			52,522
スイートコーン	3,013	4,124	4,781	5,151	5,968	5,106	5,857	5,429	4,887	4,555			48,873
にんじんジュース	1,894	2,392	1,379	3,857	3,086	2,588	3,106	2,068	2,859	3,712			26,940
しょうが(その他)	2,632	1,876	1,918	2,394	1,500	1,997	1,996	2,542	1,643	2,216			20,714
きのこ(加糖、無糖・気密・気密以外)	1,266	865	905	1,012	948	1,199	1,133	1,070	1,120	1,019			10,536
ばれいしょ	977	748	1,146	854	966	942	1,049	919	686	1,218			9,505
マッシュルーム	439	509	397	566	555	465	638	531	372	464			4,936
ジャム	441	342	310	427	285	430	332	437	250	594			3,849
調製いちご	353	172	699	432	522	377	402	385	234	219			3,795
野菜スープ	366	337	377	141	233	281	184	185	507	348			2,958
野菜ジュース	353	385	185	429	297	193	120	306	137	331			2,737
ヤングコーンコブ	157	176	346	306	177	285	168	179	258	158			2,209
しょうが(小売容器)	194	145	229	116	150	279	239	225	213	213			2,002
アスパラガス	58	8	125	45	38	103	39	42	26	36			520
サワークラウト	4	82	21	71	81	30	56	49	10	36			440
えんどう	2	11	7	19	9	12	6	9	9	3			86
さざげ・いんげん等	2	6	1	7	1	4	1	11	1	6			41
にんにくの粉	14	10	1			4	1		4	2			34
さやえんどう						1			1				2
トリフ(気密容器、気密容器以外)													1
その他の調製野菜	15,231	11,953	14,722	12,908	14,498	13,808	13,821	13,362	12,122	13,793			136,219
その他													
平成30年	1,918	1,671	1,108	1,334	1,164	1,621	1,682	1,481	1,282	1,755	1,525	1,932	18,474
令和元年	1,589	1,065	1,205	1,234	1,162	1,255	1,586	1,152	1,388	1,920	1,557	1,998	17,111
令和2年	1,973	755	2,028	1,795	1,451	1,177	1,051	851	989	940	1,303	1,733	16,048
令和3年	1,549	951	1,299	1,478	1,132	1,051	1,441	1,107	1,264	1,147	1,731	1,932	16,081
令和4年	1,608	1,288	1,491	1,154	1,297	1,181	1,415	1,648	1,093	1,475			13,651
かんしょ(生鮮・乾燥)	835	780	593	652	564	387	712	782	460	724			6,491
かんしょ(冷凍)	774	508	898	502	733	794	702	866	633	751			7,161
合計													
平成30年	238,794	260,457	285,704	261,313	248,636	233,665	231,712	224,372	208,902	243,553	246,668	244,629	2,928,405
令和元年	230,420	213,646	245,193	274,360	232,826	231,041	249,722	208,369	207,412	220,210	223,726	239,970	2,776,897
令和2年	231,331	173,405	251,573	264,882	204,872	221,826	216,961	194,817	196,240	211,777	209,398	227,694	2,604,777
令和3年	193,151	200,702	235,968	243,162	211,049	230,127	223,215	209,503	207,571	208,423	226,196	229,689	2,618,754
令和4年	219,687	189,144	237,562	259,252	238,727	264,414	230,513	231,549	194,429	208,387			2,273,664

資料：農畜産業振興機構「ベジ探」、原資料：財務省「貿易統計」

注1：単位未満を四捨五入している関係などで、合計と内訳の計は必ずしも一致しない。

注2：内訳の計の単位未満を四捨五入している関係で、各項目の合計は必ずしも一致しない。